

TOP20 NVDR UPDATE



13 ธันวาคม 2566

Top 20 NVDR Net Buying Value (B m)

| Stock | Date | | | | | |
|-------|---------|--------|--------|--------|--------|--------|
| | 12-ส.ค. | 8-ส.ค. | 7-ส.ค. | 6-ส.ค. | 4-ส.ค. | 1-ส.ค. |
| PTT | 171.7 | 90.2 | 217.3 | 112.4 | 528.0 | 331.7 |
| BBL | 145.6 | 16.3 | -82.3 | -36.1 | -90.5 | 19.4 |
| TOP | 143.7 | 23.5 | -40.2 | 54.4 | 7.6 | 19.1 |
| BDMS | 136.0 | 124.3 | 178.4 | 10.6 | 163.4 | -44.3 |
| TRUE | 75.0 | 171.2 | 51.8 | 67.3 | 90.8 | 34.4 |
| CBG | 66.3 | 6.2 | -78.0 | 31.6 | -47.2 | -7.6 |
| CPN | 53.4 | 108.8 | 152.0 | 123.5 | -74.6 | -76.5 |
| TISCO | 48.6 | 22.0 | 13.0 | 7.6 | -51.9 | -55.1 |
| OSP | 40.0 | -88.6 | -15.7 | 22.1 | 6.0 | -39.2 |
| IVL | 32.9 | -2.6 | 75.3 | 54.6 | 54.0 | 9.2 |
| BCP | 26.9 | -19.1 | -47.2 | 9.7 | 0.9 | 3.4 |
| SUSCO | 24.6 | -10.0 | -8.0 | 1.4 | -3.7 | 16.1 |
| KBANK | 20.5 | -38.5 | 49.5 | -59.6 | 132.7 | -5.6 |
| SCB | 20.4 | 6.5 | -51.8 | 137.0 | 433.0 | -21.3 |
| LH | 20.4 | 14.6 | 11.3 | -23.2 | -70.2 | -12.4 |
| AMATA | 20.0 | -4.7 | 2.1 | 2.5 | -4.2 | 15.7 |
| OR | 19.2 | 37.0 | 10.1 | 32.9 | 66.7 | 77.3 |
| PTTGC | 18.2 | 23.9 | 28.4 | 6.4 | 42.3 | -28.5 |
| SCGP | 17.9 | -27.1 | -27.5 | -20.1 | 15.0 | -49.8 |
| ITC | 12.3 | -6.2 | -9.4 | 9.4 | 2.2 | -8.5 |

Top 20 NVDR Net Selling Value (B m)

| Stock | Date | | | | | |
|--------|---------|--------|----------|--------|--------|--------|
| | 12-ส.ค. | 8-ส.ค. | 7-ส.ค. | 6-ส.ค. | 4-ส.ค. | 1-ส.ค. |
| PTTEP | -350.7 | -257.1 | -1,053.2 | -120.4 | -87.7 | 74.3 |
| CPALL | -310.8 | -134.8 | 428.1 | 106.5 | -166.7 | 72.7 |
| DELTA | -281.9 | 550.8 | -250.6 | 35.1 | 20.6 | -12.6 |
| CPF | -231.8 | -5.7 | 2,310.8 | 20.0 | 0.2 | -68.2 |
| AOT | -186.7 | -263.8 | -9.2 | -352.9 | 23.4 | -209.3 |
| EA | -156.7 | -17.0 | -45.4 | -20.6 | -24.3 | -35.0 |
| EGCO | -104.9 | -8.9 | -27.2 | -20.6 | -19.7 | -98.4 |
| JMART | -101.3 | 89.3 | -26.4 | 32.0 | -29.9 | 27.8 |
| HANA | -77.1 | 83.0 | -50.6 | -100.1 | -91.8 | 45.9 |
| ADVANC | -69.1 | 39.2 | 63.0 | -74.4 | 24.1 | -22.9 |
| BH | -68.1 | -51.1 | 10.9 | -151.1 | -74.8 | -164.6 |
| BGRIM | -67.4 | -60.9 | -76.8 | -66.2 | -14.3 | -93.3 |
| GULF | -65.2 | 68.1 | -28.9 | 41.5 | 51.9 | -8.1 |
| RATCH | -63.5 | 5.8 | -65.4 | -10.1 | -29.7 | -162.3 |
| SPALI | -59.2 | -13.2 | 11.6 | -16.0 | -17.8 | -8.1 |
| GPSC | -58.8 | -11.7 | 23.8 | -20.1 | -22.4 | -36.1 |
| TU | -57.3 | 32.7 | 50.9 | 44.1 | -48.8 | -4.2 |
| AWC | -56.1 | -16.6 | -10.4 | -17.7 | -14.3 | -13.0 |
| JMT | -46.0 | 23.0 | -15.9 | 5.0 | 23.4 | 17.3 |
| KTC | -45.1 | -37.1 | 22.6 | 8.7 | 15.4 | -34.0 |

Top 20 NVDR Most Active by Value (B m)

| Stock | Total | Buy | Sell | Net | % * |
|--------|-------|-------|-------|--------|------|
| PTTEP | 902.5 | 275.9 | 626.6 | -350.7 | 25.4 |
| CPALL | 878.5 | 283.8 | 594.6 | -310.8 | 31.9 |
| KBANK | 719.9 | 370.2 | 349.7 | 20.5 | 24.1 |
| DELTA | 717.9 | 218.0 | 499.9 | -281.9 | 26.0 |
| BDMS | 682.9 | 409.4 | 273.5 | 136.0 | 39.0 |
| CPF | 563.2 | 165.7 | 397.5 | -231.8 | 40.4 |
| SCB | 557.7 | 289.1 | 268.7 | 20.4 | 28.0 |
| AOT | 523.9 | 168.6 | 355.3 | -186.7 | 29.5 |
| PTT | 462.4 | 317.0 | 145.3 | 171.7 | 27.2 |
| CPN | 442.2 | 247.8 | 194.4 | 53.4 | 48.6 |
| KTB | 414.7 | 208.4 | 206.3 | 2.1 | 26.7 |
| ADVANC | 400.4 | 165.6 | 234.7 | -69.1 | 32.9 |
| OSP | 375.2 | 207.6 | 167.6 | 40.0 | 40.7 |
| CBG | 359.0 | 212.7 | 146.3 | 66.3 | 27.5 |
| BANPU | 347.9 | 169.9 | 178.0 | -8.1 | 22.1 |
| SCGP | 318.7 | 168.3 | 150.4 | 17.9 | 27.0 |
| IVL | 293.9 | 163.4 | 130.5 | 32.9 | 38.9 |
| BBL | 291.0 | 218.3 | 72.7 | 145.6 | 29.9 |
| MINT | 275.0 | 142.7 | 132.3 | 10.4 | 32.8 |
| EA | 270.3 | 56.8 | 213.5 | -156.7 | 34.4 |

Top 20 NVDR Daily Outstanding

| Stock | Thai NVDR's | Paid Up % of Paid Up | |
|---------|---------------|----------------------|------------|
| | Investment * | Capital Shares | Capital ** |
| TISCO-P | 7,300 | 9,859 | 74.04 |
| MORE | 2,115,752,914 | 7,176,748,441 | 29.48 |
| MBK-W4 | 1,811,092 | 7,674,928 | 23.60 |
| BBL | 440,200,449 | 1,908,842,894 | 23.06 |
| BCP | 265,838,613 | 1,376,923,157 | 19.31 |
| BH | 115,594,839 | 794,885,942 | 14.54 |
| KBANK | 343,587,039 | 2,369,327,593 | 14.50 |
| THIP | 12,843,972 | 89,999,686 | 14.27 |
| AH | 49,164,239 | 354,842,012 | 13.86 |
| GBX | 146,781,866 | 1,089,076,392 | 13.48 |
| AP | 402,923,417 | 3,145,899,495 | 12.81 |
| BDMS | 2,007,347,819 | 15,892,001,895 | 12.63 |
| TOP | 276,088,261 | 2,233,835,566 | 12.36 |
| LH | 1,459,535,718 | 11,949,713,176 | 12.21 |
| ICHI | 154,993,884 | 1,300,000,000 | 11.92 |
| W-W5 | 541,716,638 | 4,883,479,741 | 11.09 |
| SPALI | 215,412,493 | 1,953,054,030 | 11.03 |
| MILL-W7 | 151,842,448 | 1,388,422,796 | 10.94 |
| CPALL | 965,667,097 | 8,983,101,348 | 10.75 |
| MINT | 597,456,168 | 5,595,798,073 | 10.68 |

* % of Trading Volume in Underlying Securities
ที่มา: set.or.th

Note: Paid up capital shares of warrants are the number of issued warrants deduct from the total exercised warrants

* Thai NVDR's investment = จำนวนหุ้นที่ ThaiNVDR ถือครองโดยที่ยังไม่ได้อบรมรายการที่รอการชำระราคาและส่งมอบหลักทรัพย์

** ตามเกณฑ์ของธนาคารแห่งประเทศไทย บริษัท ไทยเอ็นวีดีอาร์ สามารถถือครองหุ้นได้ไม่เกิน

- 25% ของทุนจดทะเบียนชำระแล้ว สำหรับ BAY CIMBT KKP KTB LHFG SCB TCAP TISCO TMB และ BFIT
- 35% ของทุนจดทะเบียนชำระแล้ว สำหรับ BBL และ KBANK

SHORT SELL

13 ธันวาคม 2566

ปริมาณหุ้นที่ขายชอร์ต ข้อมูลการขายชอร์ต ณ วันที่ 12 ธันวาคม 2566

| หลักทรัพย์ | ปริมาณหุ้นที่ขายชอร์ต (หุ้น) | มูลค่าการขายชอร์ต (บาท) | % ปริมาณการขายชอร์ต เทียบกับปริมาณการซื้อขายแบบ Auto Matching |
|------------|------------------------------|-------------------------|---|
| AAI | 566,000 | 2,174,414.00 | 3.27% |
| AAV | 3,492,300 | 6,851,979.00 | 15.89% |
| AAV-R | 445,700 | 879,971.00 | 2.03% |
| ACC | 200,000 | 96,000.00 | 7.22% |
| ACE | 304,600 | 440,097.00 | 3.34% |
| ACE-R | 8,200 | 11,726.00 | 0.09% |
| ADVANC | 449,200 | 98,525,800.00 | 16.21% |
| ADVANC-R | 198,700 | 43,515,300.00 | 7.17% |
| AEONTS | 1,400 | 208,450.00 | 2.93% |
| AEONTS-R | 900 | 134,100.00 | 1.88% |
| AH | 82,600 | 2,184,075.00 | 3.72% |
| AH-R | 29,700 | 785,325.00 | 1.34% |
| AI | 17,900 | 76,010.00 | 17.13% |
| AIT | 429,200 | 1,635,088.00 | 17.56% |
| AMATA | 247,700 | 6,325,900.00 | 9.70% |
| AMATA-R | 148,400 | 3,784,125.00 | 5.81% |
| AMATAV | 2,100 | 11,655.00 | 7.47% |
| AOT | 907,600 | 54,144,475.00 | 6.10% |
| AOT-R | 1,156,400 | 68,983,825.00 | 7.77% |
| AP | 175,800 | 1,881,060.00 | 3.81% |
| AP-R | 122,200 | 1,306,620.00 | 2.65% |
| ASIAN | 2,100 | 14,175.00 | 0.14% |
| ASK | 22,400 | 444,340.00 | 4.80% |
| ASK-R | 3,200 | 63,640.00 | 0.69% |
| AU | 5,500 | 50,875.00 | 1.07% |
| AUCT | 44,100 | 489,510.00 | 4.49% |
| AURA | 8,600 | 124,700.00 | 0.59% |
| AURA-R | 24,200 | 350,280.00 | 1.65% |
| AWC | 6,982,400 | 25,236,844.00 | 7.62% |
| AWC-R | 18,580,200 | 66,687,584.00 | 20.28% |
| BA | 158,000 | 2,281,810.00 | 19.55% |
| BA-R | 69,400 | 1,001,460.00 | 8.59% |
| BAFS | 85,900 | 2,027,060.00 | 17.70% |
| BAFS-R | 28,800 | 679,050.00 | 5.94% |
| BAM | 1,253,600 | 10,166,340.00 | 19.17% |
| BAM-R | 899,300 | 7,284,740.00 | 13.75% |
| BANPU | 13,212,600 | 87,716,835.00 | 11.09% |
| BANPU-R | 8,427,700 | 55,545,370.00 | 7.07% |
| BAY | 15,000 | 412,500.00 | 2.47% |
| BBIK | 2,800 | 256,550.00 | 2.18% |
| BBIK-R | 13,200 | 1,211,450.00 | 10.27% |
| BBL | 285,400 | 42,888,150.00 | 8.80% |
| BCH | 208,000 | 4,450,800.00 | 6.97% |
| BCH-R | 216,300 | 4,614,140.00 | 7.25% |
| BCP | 264,200 | 11,346,850.00 | 8.11% |
| BCP-R | 172,600 | 7,400,250.00 | 5.30% |
| BCPG | 181,800 | 1,561,460.00 | 6.44% |
| BCPG-R | 137,300 | 1,179,010.00 | 4.87% |
| BDMS | 2,200,900 | 56,198,375.00 | 6.54% |
| BDMS-R | 882,600 | 22,506,300.00 | 2.62% |
| BES | 18,300 | 575,975.00 | 2.02% |
| BEAUTY | 194,600 | 86,106.00 | 7.39% |
| BEC | 396,800 | 2,071,235.00 | 15.15% |
| BEC-R | 266,000 | 1,394,130.00 | 10.16% |
| BEM | 1,701,100 | 13,598,135.00 | 7.60% |
| BEM-R | 2,227,600 | 17,817,585.00 | 9.96% |
| BGRIM | 558,200 | 14,517,575.00 | 4.16% |
| BGRIM-R | 331,400 | 8,590,125.00 | 2.47% |
| BH | 121,400 | 25,973,700.00 | 9.78% |
| BH-R | 92,400 | 19,669,900.00 | 7.44% |
| BJC | 1,040,700 | 26,074,400.00 | 14.70% |
| BJC-R | 798,400 | 19,927,195.00 | 11.28% |
| BKT | 400 | 121,600.00 | 2.05% |
| BLA | 41,800 | 815,210.00 | 3.53% |
| BLA-R | 116,300 | 2,267,000.00 | 9.81% |
| BLAND | 473,800 | 341,136.00 | 15.03% |
| BLAND-R | 56,200 | 40,464.00 | 1.78% |
| BPP | 50,300 | 709,230.00 | 8.82% |
| BPP-R | 17,500 | 246,750.00 | 3.07% |
| BRI | 31,500 | 257,005.00 | 1.49% |
| BSRC | 19,600 | 162,990.00 | 2.77% |
| BTG | 231,300 | 5,432,360.00 | 13.43% |
| BTG-R | 52,100 | 1,222,130.00 | 3.03% |
| BTS | 5,324,000 | 37,966,415.00 | 23.51% |
| BTS-R | 6,129,100 | 43,682,750.00 | 27.06% |
| BYD | 307,400 | 1,478,540.00 | 1.87% |
| BYD-R | 1,077,200 | 5,106,452.00 | 6.55% |
| CBG | 418,200 | 32,825,575.00 | 5.04% |
| CBG-R | 751,600 | 59,283,550.00 | 9.05% |
| CCET | 136,500 | 291,302.00 | 0.33% |
| CCET-R | 315,700 | 675,826.00 | 0.77% |
| CENTEL | 66,300 | 2,859,650.00 | 5.09% |
| CENTEL-R | 134,200 | 5,774,975.00 | 10.31% |
| CHAYO | 292,500 | 1,549,250.00 | 9.75% |
| CHG | 1,787,900 | 5,285,732.00 | 6.92% |
| CHG-R | 2,130,300 | 6,242,844.00 | 8.24% |
| CK | 566,100 | 11,597,250.00 | 10.94% |
| CK-R | 485,900 | 9,843,790.00 | 9.39% |
| CKP | 318,600 | 1,009,808.00 | 12.31% |
| CKP-R | 240,300 | 755,810.00 | 9.29% |
| COM7 | 1,328,200 | 29,588,920.00 | 12.67% |
| COM7-R | 102,100 | 2,276,060.00 | 0.97% |

| หลักทรัพย์ | ปริมาณหุ้นที่ขายชอร์ต (หุ้น) | มูลค่าการขายชอร์ต (บาท) | % ปริมาณการขายชอร์ต เทียบกับปริมาณการซื้อขายแบบ Auto Matching |
|------------|------------------------------|-------------------------|---|
| CPALL | 2,916,000 | 152,931,225.00 | 11.19% |
| CPALL-R | 936,400 | 49,228,175.00 | 3.59% |
| CPAXT | 411,200 | 10,691,200.00 | 7.47% |
| CPAXT-R | 43,300 | 1,117,200.00 | 0.79% |
| CPF | 2,648,900 | 48,746,760.00 | 6.99% |
| CPF-R | 5,119,900 | 94,069,200.00 | 13.50% |
| CPN | 366,900 | 23,930,600.00 | 5.25% |
| CPN-R | 993,900 | 64,709,175.00 | 14.23% |
| CRC | 226,900 | 8,706,150.00 | 5.68% |
| CRC-R | 290,700 | 11,162,525.00 | 7.28% |
| CV | 1,247,600 | 596,762.00 | 22.62% |
| DCC | 150,800 | 228,111.00 | 2.47% |
| DCC-R | 9,600 | 14,400.00 | 0.16% |
| DELTA | 443,900 | 36,704,900.00 | 2.65% |
| DELTA-R | 762,200 | 62,718,725.00 | 4.56% |
| DEMCO | 9,100 | 22,750.00 | 17.23% |
| DITTO | 28,800 | 720,000.00 | 2.56% |
| DITTO-R | 2,700 | 67,480.00 | 0.24% |
| DMT | 318,600 | 3,888,460.00 | 29.87% |
| DOHOME | 188,500 | 2,276,840.00 | 7.08% |
| DOHOME-R | 184,400 | 2,218,420.00 | 6.92% |
| DUSTI | 9,100 | 66,885.00 | 3.43% |
| EA | 618,000 | 26,871,300.00 | 6.80% |
| EA-R | 1,620,500 | 70,430,625.00 | 17.83% |
| EASTW | 9,400 | 39,208.00 | 4.92% |
| EGCO | 66,000 | 8,081,850.00 | 2.86% |
| EGCO-R | 20,600 | 2,492,900.00 | 0.89% |
| EKH | 29,300 | 215,355.00 | 4.69% |
| EKH-R | 5,800 | 42,630.00 | 0.93% |
| EPG | 117,200 | 817,090.00 | 3.79% |
| EPG-R | 88,400 | 615,785.00 | 2.86% |
| ERW | 1,367,600 | 7,023,510.00 | 4.78% |
| ERW-R | 456,500 | 2,362,570.00 | 1.59% |
| ETC | 34,500 | 93,150.00 | 3.69% |
| FORTH | 85,500 | 1,665,830.00 | 4.26% |
| FORTH-R | 53,300 | 1,057,380.00 | 2.66% |
| FSMART | 138,600 | 959,470.00 | 10.58% |
| FSMART-R | 12,100 | 84,095.00 | 0.92% |
| GFPT | 414,000 | 4,418,010.00 | 32.91% |
| GFPT-R | 17,900 | 193,230.00 | 1.42% |
| GJS | 1,577,500 | 331,275.00 | 27.05% |
| GLOBAL | 317,300 | 5,084,120.00 | 10.63% |
| GLOBAL-R | 20,200 | 323,710.00 | 0.68% |
| GPSC | 460,200 | 21,129,875.00 | 5.93% |
| GPSC-R | 1,510,300 | 69,231,625.00 | 19.48% |
| GULF | 1,099,300 | 49,544,725.00 | 14.13% |
| GULF-R | 1,624,000 | 72,932,325.00 | 20.87% |
| GUINKUL | 2,076,200 | 5,378,972.00 | 4.85% |
| GUINKUL-R | 3,698,600 | 9,520,768.00 | 8.64% |
| HANA | 706,100 | 32,998,425.00 | 6.17% |
| HANA-R | 704,000 | 32,722,175.00 | 6.15% |
| HENG | 72,100 | 138,484.00 | 3.85% |
| HK01 | 306,800 | 4,602,000.00 | 96.15% |
| HL | 17,500 | 167,125.00 | 16.62% |
| HMPRO | 2,196,400 | 26,356,800.00 | 17.31% |
| HMPRO-R | 1,493,400 | 17,910,490.00 | 11.77% |
| HTC | 34,000 | 537,200.00 | 5.62% |
| HUMAN | 22,600 | 246,340.00 | 3.46% |
| ICHI | 194,500 | 2,811,610.00 | 4.18% |
| ICHI-R | 116,800 | 1,687,500.00 | 2.51% |
| III | 98,400 | 997,820.00 | 8.18% |
| ILM-R | 2,800 | 66,460.00 | 1.43% |
| INTUCH | 57,100 | 3,997,125.00 | 4.35% |
| INTUCH-R | 115,600 | 8,088,850.00 | 8.81% |
| IRPC | 5,502,300 | 10,790,095.00 | 9.31% |
| IRPC-R | 10,672,600 | 20,932,468.00 | 18.06% |
| ITC-R | 617,100 | 12,402,100.00 | 7.62% |
| ITD | 4,155,600 | 3,688,677.00 | 4.10% |
| IVL | 1,308,000 | 33,057,775.00 | 8.88% |
| IVL-R | 1,571,900 | 39,554,225.00 | 10.67% |
| JAS | 1,932,500 | 4,346,350.00 | 1.31% |
| JAS-R | 4,920,500 | 10,941,812.00 | 3.35% |
| JMART | 1,000,200 | 18,729,130.00 | 3.09% |
| JMART-R | 1,194,500 | 22,313,420.00 | 3.69% |
| JMT | 946,500 | 26,292,825.00 | 6.79% |
| JMT-R | 13,000 | 363,900.00 | 0.09% |
| JTS | 1,500 | 87,750.00 | 0.04% |
| KAMART | 44,900 | 536,810.00 | 2.53% |
| KBANK | 492,300 | 63,003,200.00 | 4.25% |
| KBANK-R | 848,100 | 108,387,150.00 | 7.33% |
| KCE | 205,100 | 11,188,725.00 | 6.21% |
| KCE-R | 414,000 | 22,591,600.00 | 12.53% |
| KEX | 155,000 | 608,454.00 | 7.17% |
| KEX-R | 134,100 | 528,398.00 | 6.20% |
| KGI | 9,300 | 41,478.00 | 1.11% |
| KKP | 34,600 | 1,660,800.00 | 2.32% |
| KKP-R | 69,400 | 3,331,200.00 | 4.66% |
| KLINIQ | 1,300 | 50,050.00 | 0.11% |
| KSL | 105,100 | 275,092.00 | 6.34% |
| KSL-R | 157,400 | 411,574.00 | 9.49% |
| KTB | 3,966,900 | 72,267,580.00 | 9.33% |
| KTB-R | 837,800 | 15,291,310.00 | 1.97% |
| KTC | 833,000 | 38,130,000.00 | 15.32% |
| KTC-R | 1,409,800 | 64,219,725.00 | 25.92% |

- ไม่รวมรายการขายชอร์ตของสมาชิกที่เป็นผู้ร่วมค้ำหน่วยลงทุน หรือผู้ดูแลสภาพคล่องของหน่วยลงทุนของกองทุนรวมอีกทีเองเพื่อบัญชีบริษัทประเภทเพื่อกำไรจากส่วนต่างของราคาหรือเพื่อดูสภาพคล่อง แลแล้วแต่กรณี
- รายการที่ชื่อย่อหลักทรัพย์ด้วย "-R" หมายถึง ข้อมูลธุรกรรมขายชอร์ตในเอ็นวีดีอาร์

ที่มา : set.or.th

SHORT SELL

ปริมาณหุ้นที่ขายชอร์ต (ต่อ)การขายชอร์ต ณ วันที่ 12 ธันวาคม 2566

| หลักทรัพย์ | ปริมาณหุ้นที่ขายชอร์ต (หุ้น) | มูลค่าการขายชอร์ต (บาท) | % ปริมาณการชอร์ตเทียบกับปริมาณการซื้อขายแบบ Auto Matching |
|------------|------------------------------|-------------------------|---|
| LALIN | 11,100 | 88,245.00 | 6.22% |
| LANNA | 98,500 | 1,444,220.00 | 11.47% |
| LANNA-R | 17,700 | 259,810.00 | 2.06% |
| LH | 1,591,400 | 12,107,920.00 | 9.58% |
| LH-R | 260,200 | 1,982,460.00 | 1.57% |
| M | 48,000 | 1,877,725.00 | 7.54% |
| M-R | 123,200 | 4,804,975.00 | 19.36% |
| MAJOR | 293,800 | 4,373,190.00 | 6.08% |
| MAJOR-R | 161,500 | 2,378,560.00 | 3.34% |
| MBK | 133,500 | 2,095,060.00 | 7.03% |
| MBK-R | 68,000 | 1,073,100.00 | 3.58% |
| MC | 28,300 | 338,090.00 | 3.04% |
| MC-R | 13,600 | 161,780.00 | 1.46% |
| MEB-R | 1,000 | 32,100.00 | 0.48% |
| MEGA | 57,900 | 2,260,175.00 | 4.62% |
| MEGA-R | 108,800 | 4,252,425.00 | 8.69% |
| MINT | 2,092,800 | 55,347,075.00 | 13.84% |
| MINT-R | 794,000 | 20,934,450.00 | 5.25% |
| MTC | 466,000 | 20,159,250.00 | 10.20% |
| MTC-R | 364,700 | 15,817,825.00 | 7.98% |
| NCAP | 1,119,600 | 3,031,622.00 | 14.86% |
| NCAP-R | 100 | 268.00 | 0.00% |
| NER | 37,300 | 170,476.00 | 2.66% |
| NEX | 199,500 | 2,039,500.00 | 4.47% |
| NEX-R | 405,600 | 4,156,820.00 | 9.09% |
| NRF | 132,100 | 706,735.00 | 6.65% |
| NSL | 6,100 | 112,240.00 | 1.60% |
| NTV | 1,500 | 54,375.00 | 3.77% |
| ONEE | 71,500 | 278,350.00 | 3.31% |
| ONEE-R | 23,800 | 93,544.00 | 1.10% |
| OR | 924,300 | 18,469,030.00 | 14.73% |
| OR-R | 347,000 | 6,945,180.00 | 5.53% |
| ORI | 591,300 | 4,901,850.00 | 5.75% |
| ORI-R | 1,587,300 | 13,151,155.00 | 15.45% |
| OSP | 1,894,800 | 40,092,990.00 | 8.75% |
| OSP-R | 2,098,700 | 44,211,970.00 | 9.69% |
| PLANB | 934,100 | 7,739,365.00 | 6.11% |
| PLANB-R | 192,200 | 1,594,740.00 | 1.26% |
| PM | 44,200 | 333,685.00 | 5.38% |
| PR9 | 36,400 | 535,460.00 | 3.17% |
| PR9-R | 14,500 | 212,990.00 | 1.26% |
| PRIME | 33,300 | 19,647.00 | 0.77% |
| PRM | 1,339,300 | 6,690,504.00 | 10.93% |
| PRM-R | 447,900 | 2,238,844.00 | 3.66% |
| PSH | 183,500 | 2,231,490.00 | 7.57% |
| PSH-R | 51,100 | 617,780.00 | 2.11% |
| PSL | 770,900 | 6,511,130.00 | 5.39% |
| PSL-R | 926,800 | 7,810,635.00 | 6.48% |
| PTG | 205,200 | 1,836,290.00 | 2.84% |
| PTG-R | 764,500 | 6,837,050.00 | 10.58% |
| PTL | 13,200 | 132,385.00 | 1.45% |
| PTT | 227,200 | 8,120,650.00 | 0.95% |
| PTT-R | 64,400 | 2,286,200.00 | 0.27% |
| PTTEP | 480,700 | 68,506,050.00 | 4.31% |
| PTTEP-R | 471,000 | 67,355,350.00 | 4.23% |
| PTTGC | 424,100 | 16,519,950.00 | 6.64% |
| PTTGC-R | 586,700 | 22,721,175.00 | 9.18% |
| QH | 1,017,900 | 2,219,022.00 | 8.65% |
| QH-R | 362,300 | 789,658.00 | 3.08% |
| RABBIT | 2,536,400 | 1,308,730.00 | 10.11% |
| RAM | 2,300 | 77,800.00 | 1.52% |
| RAM-R | 5,500 | 186,250.00 | 3.64% |
| RATCH | 670,600 | 20,543,575.00 | 9.11% |
| RATCH-R | 163,300 | 4,980,650.00 | 2.22% |
| RBF | 201,900 | 2,694,770.00 | 5.33% |
| RBF-R | 164,300 | 2,198,170.00 | 4.34% |
| RCL | 54,700 | 1,118,270.00 | 3.37% |
| RCL-R | 79,200 | 1,613,820.00 | 4.88% |
| RJH | 8,800 | 239,800.00 | 7.07% |
| ROJNA | 80,700 | 466,860.00 | 5.38% |
| RS | 25,700 | 354,660.00 | 11.52% |
| RS-R | 700 | 9,570.00 | 0.31% |
| S | 414,400 | 375,511.00 | 2.15% |
| S-R | 300 | 265.00 | 0.00% |
| SABINA | 21,300 | 544,150.00 | 3.84% |
| SABUY | 167,400 | 825,112.00 | 5.02% |
| SABUY-R | 33,800 | 167,116.00 | 1.01% |
| SAK | 48,300 | 201,232.00 | 2.48% |
| SAMART | 80,600 | 322,748.00 | 6.37% |
| SAMART-R | 20,400 | 82,154.00 | 1.61% |
| SAPPE-R | 9,600 | 707,550.00 | 3.08% |
| SAT | 50,000 | 880,000.00 | 7.26% |
| SAWAD | 453,200 | 19,445,875.00 | 5.31% |
| SAWAD-R | 500,100 | 21,489,475.00 | 5.86% |
| SC | 253,100 | 767,118.00 | 3.21% |
| SC-R | 158,600 | 482,100.00 | 2.01% |
| SCAP | 25,200 | 86,460.00 | 14.83% |
| SCB | 501,000 | 49,900,200.00 | 5.01% |
| SCB-R | 892,200 | 88,741,450.00 | 8.92% |
| SCC | 45,500 | 13,202,200.00 | 3.70% |
| SCC-R | 117,700 | 34,108,100.00 | 9.58% |
| SCCC | 1,200 | 158,100.00 | 1.53% |
| SCCC-R | 1,200 | 158,000.00 | 1.53% |
| SCGP | 1,836,100 | 67,037,300.00 | 11.35% |
| SCGP-R | 2,167,000 | 78,902,175.00 | 13.40% |
| SGP-R | 1,100 | 9,140.00 | 0.68% |

| หลักทรัพย์ | ปริมาณหุ้นที่ขายชอร์ต (หุ้น) | มูลค่าการขายชอร์ต (บาท) | % ปริมาณการชอร์ตเทียบกับปริมาณการซื้อขายแบบ Auto Matching |
|------------|------------------------------|-------------------------|---|
| SHR | 753,400 | 1,841,636.00 | 28.28% |
| SINGER | 922,600 | 11,863,430.00 | 2.25% |
| SINGER-R | 700 | 8,900.00 | 0.00% |
| SIRI | 6,784,100 | 11,278,348.00 | 9.48% |
| SIRI-R | 7,855,000 | 13,011,887.00 | 10.97% |
| SIS | 5,700 | 127,030.00 | 2.92% |
| SIS-R | 1,500 | 33,300.00 | 0.77% |
| SISB | 55,900 | 1,885,425.00 | 6.93% |
| SISB-R | 73,800 | 2,492,200.00 | 9.15% |
| SJWD | 82,600 | 1,181,190.00 | 7.49% |
| SJWD-R | 38,000 | 539,600.00 | 3.45% |
| SKY | 42,200 | 1,084,400.00 | 2.34% |
| SKY-R | 28,300 | 726,325.00 | 1.57% |
| SMPC | 4,200 | 43,460.00 | 0.68% |
| SNNP | 17,200 | 282,080.00 | 1.21% |
| SNNP-R | 86,600 | 1,394,260.00 | 6.10% |
| SPA | 50,300 | 598,680.00 | 11.57% |
| SPA-R | 12,800 | 152,320.00 | 2.94% |
| SPALI | 1,278,400 | 22,898,430.00 | 12.30% |
| SPALI-R | 1,544,000 | 27,372,950.00 | 14.86% |
| SPCG | 6,200 | 76,880.00 | 2.42% |
| SPCG-R | 100 | 1,230.00 | 0.04% |
| SPRC | 316,200 | 2,486,775.00 | 5.01% |
| SPRC-R | 528,000 | 4,171,200.00 | 8.37% |
| SSP | 17,300 | 128,020.00 | 1.95% |
| STA | 77,100 | 1,150,300.00 | 2.92% |
| STA-R | 512,200 | 7,657,430.00 | 19.37% |
| STEC | 3,073,400 | 25,374,775.00 | 15.78% |
| STEC-R | 1,378,200 | 11,229,090.00 | 7.08% |
| STGT | 189,400 | 1,153,380.00 | 14.50% |
| SUSCO | 103,200 | 461,276.00 | 0.22% |
| SYNEX | 74,700 | 747,440.00 | 14.12% |
| TAE | 28,600 | 27,742.00 | 2.44% |
| TASCO | 310,400 | 5,010,350.00 | 4.94% |
| TASCO-R | 5,500 | 88,550.00 | 0.09% |
| TCAP | 329,900 | 15,940,125.00 | 18.55% |
| TCAP-R | 74,600 | 3,603,975.00 | 4.19% |
| TEAMG | 43,400 | 209,230.00 | 2.35% |
| TFG | 71,300 | 223,120.00 | 2.10% |
| TFG-R | 70,900 | 221,532.00 | 2.09% |
| TGE-R | 1,900 | 3,800.00 | 0.02% |
| THANI | 899,100 | 2,366,254.00 | 14.84% |
| THANI-R | 853,000 | 2,251,394.00 | 14.08% |
| THCOM | 262,300 | 3,167,690.00 | 6.37% |
| THCOM-R | 259,600 | 3,132,610.00 | 6.30% |
| THG | 53,700 | 3,266,825.00 | 10.95% |
| THG-R | 62,400 | 3,828,625.00 | 12.73% |
| TIDLOR | 1,605,600 | 35,862,150.00 | 14.29% |
| TIDLOR-R | 1,108,700 | 24,810,030.00 | 9.87% |
| TIPH | 25,000 | 744,150.00 | 4.89% |
| TIPH-R | 6,600 | 196,000.00 | 1.29% |
| TISCO | 131,200 | 12,839,550.00 | 6.45% |
| TISCO-R | 21,300 | 2,082,200.00 | 1.05% |
| TKC | 55,400 | 764,330.00 | 3.73% |
| TKC-R | 28,900 | 393,040.00 | 1.95% |
| TKN | 129,100 | 1,174,835.00 | 1.07% |
| TKN-R | 230,200 | 2,094,820.00 | 1.90% |
| TKS | 100 | 680.00 | 0.05% |
| TLI | 608,600 | 5,550,480.00 | 8.33% |
| TLI-R | 239,800 | 2,175,190.00 | 3.28% |
| TOA | 87,700 | 1,940,160.00 | 5.64% |
| TOA-R | 44,500 | 984,420.00 | 2.86% |
| TOP | 1,144,200 | 59,154,725.00 | 11.39% |
| TOP-R | 360,600 | 18,631,850.00 | 3.59% |
| TPIPL | 168,400 | 230,708.00 | 7.28% |
| TPIPL-R | 97,900 | 134,123.00 | 4.23% |
| TPIPP | 50,300 | 170,014.00 | 1.65% |
| TQM | 11,300 | 325,625.00 | 2.19% |
| TQM-R | 13,700 | 391,200.00 | 2.66% |
| TRUE | 4,701,600 | 24,034,165.00 | 7.86% |
| TRUE-R | 116,700 | 596,895.00 | 0.20% |
| TTA | 468,400 | 2,829,935.00 | 1.82% |
| TTA-R | 407,600 | 2,459,855.00 | 1.58% |
| TTB | 9,963,400 | 15,554,404.00 | 12.74% |
| TTB-R | 16,175,800 | 25,124,822.00 | 20.69% |
| TTW-R | 40,200 | 357,780.00 | 3.40% |
| TU | 1,782,500 | 26,915,750.00 | 11.56% |
| TU-R | 1,550,500 | 23,365,910.00 | 10.05% |
| TVO | 68,000 | 1,427,550.00 | 9.86% |
| TVO-R | 72,000 | 1,495,990.00 | 10.44% |
| UBE | 500,000 | 380,729.00 | 15.55% |
| UNIQ | 39,300 | 111,798.00 | 8.32% |
| VGI | 1,804,000 | 3,418,072.00 | 6.38% |
| VGI-R | 2,096,600 | 3,967,389.00 | 7.42% |
| VIBHA | 62,100 | 112,401.00 | 3.15% |
| WARRIX | 72,400 | 456,120.00 | 2.90% |
| WHA | 4,542,100 | 23,031,445.00 | 14.52% |
| WHA-R | 2,951,800 | 14,906,590.00 | 9.44% |
| WHAUP | 254,600 | 1,012,394.00 | 15.28% |
| WHAUP-R | 36,500 | 144,754.00 | 2.19% |
| WICE | 24,000 | 135,820.00 | 5.75% |
| XO | 37,900 | 994,050.00 | 0.91% |
| XPG | 1,060,600 | 1,129,534.00 | 2.35% |
| XPG-R | 601,800 | 635,858.00 | 1.34% |

- ไม่รวมรายการขายชอร์ตของสมาชิกที่เป็นผู้ร่วมค้าหน่วยลงทุน หรือผู้ดูแลสภาพคล่องหน่วยลงทุนของกองทุนรวมอีกเ็พอเพื่อบัญชีบริษัทประเภทเพื่อทำกำไรจากส่วนต่างของราคาหรือเพื่อดูสภาพคล่อง แลแล้วแต่กรณี
- รายการที่ชื่อย่อหลักทรัพย์ต่อด้วย "-R" หมายถึง ข้อมูลธุรกรรมขายชอร์ตในเ็อินวีดีอาส์

ที่มา : set.or.th



รายงานการเปลี่ยนแปลงการถือหลักทรัพย์และสัญญาซื้อขายล่วงหน้าของผู้บริหาร (แบบ 59) ประจำวันที่ 12 ธันวาคม 2566

| ชื่อบริษัท | วิธีการได้มา/จำหน่าย | ชื่อผู้บริหาร | ประเภทหลักทรัพย์ | วันที่ได้มา/จำหน่าย | จำนวน | ราคา |
|------------|----------------------|----------------------------|------------------|---------------------|-------------|-------|
| AMARC | ซื้อ | นาย วีรัตน์ วงศ์แสงนาค | หุ้นสามัญ | 8/12/2566 | 200,000 | 1.25 |
| ARIN | รับโอน | นางสาว วิมลจิต อริณทมะพงษ์ | หุ้นสามัญ | 8/12/2566 | 130,000,000 | - |
| EP | ซื้อ | นาย ยุทธ ชินสุภักกุล | หุ้นสามัญ | 8/12/2566 | 200 | 2.63 |
| PDG | ซื้อ | นาย วราณี ตั้งพิรุฬห์ธรรม | หุ้นสามัญ | 8/12/2566 | 2,100,000 | 2.38 |
| PEACE | โอน | นาย พิสิฐ ปัญจคุณากรณ์ | หุ้นสามัญ | 12/12/2566 | 580,800 | 3.63 |
| RBF | ขาย | นาย อธิวัฒน์ ญาณอารกุล | หุ้นสามัญ | 6/12/2566 | 170,000 | 13.30 |
| SANKO | ซื้อ | นาย รัฐวัฒน์ สุขสายชล | หุ้นสามัญ | 8/12/2566 | 50,000 | 1.25 |
| SANKO | ซื้อ | นาย รัฐวัฒน์ สุขสายชล | หุ้นสามัญ | 8/12/2566 | 2,100 | 1.24 |
| SONIC | ซื้อ | นาย ปฎิภาณ เปล่งจวี | หุ้นสามัญ | 7/12/2566 | 15,300 | 1.76 |
| SUPER | ซื้อ | นาย จอมทรัพย์ โลจายะ | หุ้นสามัญ | 7/12/2566 | 1,500,000 | 0.42 |
| SUPER | ซื้อ | นาย จอมทรัพย์ โลจายะ | หุ้นสามัญ | 8/12/2566 | 200,000 | 0.43 |
| TKC | ซื้อ | นาย สยาม เดียวครานนท์ | หุ้นสามัญ | 8/12/2566 | 100,000 | 14.45 |
| TNR | ซื้อ | นาย ประมพงค์ ขุพันธ์ศรี | หุ้นสามัญ | 7/12/2566 | 10,000 | 9.85 |
| TNR | ซื้อ | นาย ประมพงค์ ขุพันธ์ศรี | หุ้นสามัญ | 8/12/2566 | 10,100 | 9.85 |
| TNR | ซื้อ | นาย ประมพงค์ ขุพันธ์ศรี | หุ้นสามัญ | 8/12/2566 | 3,300 | 9.90 |
| TSTE | ซื้อ | นาย ประภาส ชุตินวาทพันธ์ | หุ้นสามัญ | 8/12/2566 | 2,300 | 9.74 |
| VL | ซื้อ | นาง ชุติภา กลิ่นสุวรรณ | หุ้นสามัญ | 11/12/2566 | 250,000 | 0.84 |

ที่มา: sec.or.th

รายงานการได้มา/จำหน่ายหลักทรัพย์ของกิจการ (แบบ 246-2) ประจำวันที่ 12 ธันวาคม 2566

| หลักทรัพย์ | ชื่อผู้ได้มา/จำหน่าย | วิธีการ | ประเภทหลักทรัพย์ 1 | % ก่อน ได้มา/ จำหน่าย | % ได้มา/ จำหน่าย | % หลัง ได้มา/ จำหน่าย | วันที่ได้มา/ จำหน่าย | % ก่อน ได้มา/ จำหน่าย (กลุ่ม)2 | % ได้มา/ จำหน่าย (กลุ่ม)2 | % หลัง ได้มา/ จำหน่าย (กลุ่ม)2 | หมายเหตุ3 |
|------------|---|---------|--------------------|-----------------------------|------------------------|-----------------------------|-------------------------|---|------------------------------------|---|------------------|
| ARIN | วิมลจิต อริณทมะพงษ์ | ได้มา | หุ้น | 0.0000 | 21.6666 | 21.6666 | 8/12/2566 | 4.9750 | 21.6666 | 26.6416 | ได้รับการผ่อนผัน |
| ARIN | บริษัท หลักทรัพย์จัดการกองทุนเกียรตินาคินภัทร จำกัด | จำหน่าย | หุ้น | 21.6666 | 21.6666 | 0.0000 | 8/12/2566 | 21.6666 | 21.6666 | 0.0000 | |
| CIG | บริษัท มาสเดอรัล อินเตอร์เนชันแนล จำกัด (มหาชน) | ได้มา | หุ้น | 0.0000 | 8.5757 | 8.5757 | 8/12/2566 | 0.0000 | 8.5757 | 8.5757 | |

- หุ้น หมายถึง หุ้นสามัญหรือหุ้นบุริมสิทธิ หรือใบแสดงสิทธิในผลประโยชน์ที่เกิดจากหลักทรัพย์อ้างอิงไทย (DR) หลักทรัพย์แปลงสภาพ หมายถึง ใบสำคัญแสดงสิทธิที่จะซื้อหุ้นสามัญ หุ้นกู้แปลงสภาพ หรือหลักทรัพย์อื่นที่อาจแปลงสภาพได้
 - กรณีที่มีการรายงานเป็นกลุ่ม ชื่อผู้ได้มา/จำหน่าย จะแสดงข้อมูลของบุคคลในกลุ่มที่มีการเปลี่ยนแปลง ส่วน %การได้มา/จำหน่าย และ %หลังการได้มา/จำหน่าย จะแสดงตัวเลขของทั้งกลุ่ม และบุคคลตามมาตรา 258 (นิยามตามบุคคลมาตรา 258)
 - ข้อมูลเบื้องต้น หมายถึง ข้อมูลยังไม่ครบถ้วน และ/หรือ อยู่ระหว่างการสอบทานฉบับแก้ไข หมายถึง ผู้รายงานยื่นเอกสารชุดใหม่ เพื่อแก้ไขชุดเดิม
- chain principle หมายถึง การได้มาหุ้นโดยทางอ้อม และเป็นการได้มาในจำนวนที่ทำให้ผู้ได้มาต้องทำคำเสนอซื้อหลักทรัพย์ทั้งหมดของกิจการ

ที่มา: sec.or.th

TURNOVER LIST



13 ธันวาคม 2566

TURNOVER LIST & TRADING ALERT หลักทรัพย์ที่เข้าข่ายมาตรการจำกัดการซื้อขาย

-

หมายเหตุ

เมื่อหุ้นสามัญเข้ามาตรการให้หลักทรัพย์อื่นของบง. และหลักทรัพย์ที่มีการอ้างอิงหลักทรัพย์ของบง. เข้ามาตรการจำกัดการซื้อขายด้วย (ยกเว้น DW) โดย

1. Cash Balance: สมาชิกต้องดำเนินการให้ลูกค้าซื้อหลักทรัพย์ด้วยบัญชี **Cash Balance** เท่านั้น โดยลูกค้าต้องวางเงินสดไว้ล่วงหน้ากับสมาชิกเต็มจำนวนก่อนซื้อหลักทรัพย์

2. ห้ามคำนวณวงเงินซื้อขาย: ห้ามสมาชิกใช้หลักทรัพย์เป็นหลักประกันในการคำนวณเป็นวงเงินซื้อขายหลักทรัพย์ (ในทุกประเภทบัญชี)

3. ห้าม Net Settlement: ห้ามสมาชิกหักกลบลบราคาค่าซื้อกับราคาค่าขายหลักทรัพย์เดียวกันในวันเดียวกัน (ซื้อและขายหลักทรัพย์เดียวกันในวันเดียวกัน ค่าขายคืนเป็นวงเงินในวันทำการถัดไป)

ทั้งนี้ มาตรการจำกัดการซื้อขาย มีปัจจัยที่ใช้ในการพิจารณา คือ อัตราหมุนเวียนการซื้อขาย (**Turnover ratio**) มูลค่าการซื้อขาย และราคาซื้อขาย ที่ไม่สอดคล้องกับปัจจัยพื้นฐาน เช่น **P/E Ratio** เป็นต้น

ที่มา: set.or.th

CYCLICAL WATCH

🕒 13 ธันวาคม 2566

ราคาน้ำมันดิบ



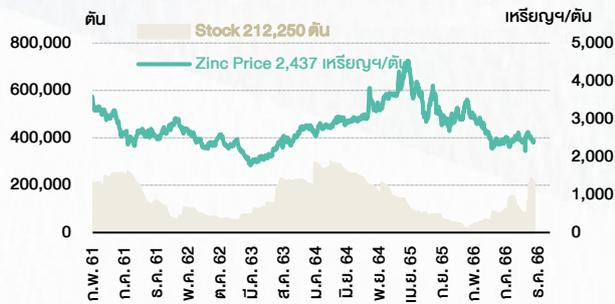
ที่มา : TQ professional

ราคายาปลักน้ำมันสำเร็จรูปตลาดสิงคโปร์



ที่มา : TOP

ราคาสังกะสี



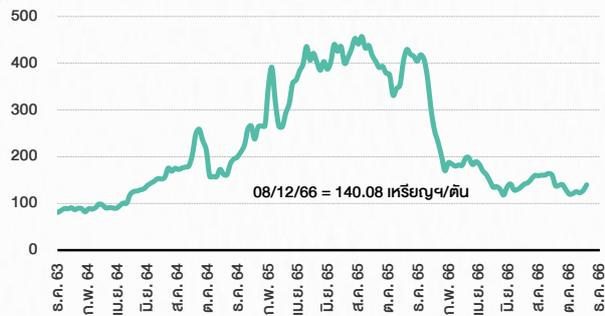
ที่มา : lme.co.uk

ดัชนีค่าระวาง BDI



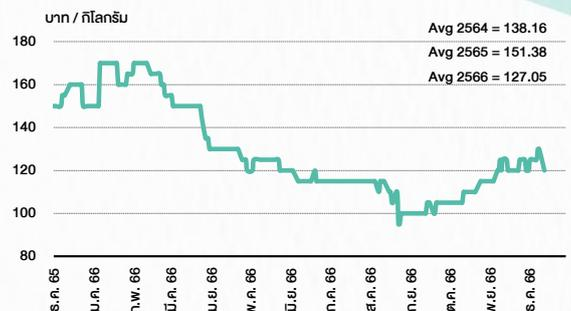
ที่มา : TQ professional

ราคากันหิน



ที่มา : BANPU

ราคาถั่วขาว 61-70 ตว/กก.



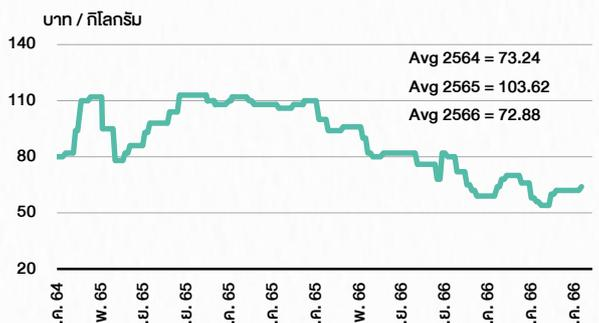
ที่มา : สำนักงานเศรษฐกิจการเกษตร

ราคาไก่เป็น



ที่มา : สำนักงานเศรษฐกิจการเกษตร

ราคาหมู



ที่มา : สำนักงานเศรษฐกิจการเกษตร

STOCK CALENDAR

| December 2023 | | | | |
|--|--|---|--|------------------|
| Monday | Tuesday | Wednesday | Thursday | Friday |
| <p>11</p> <p>XD GVREIT @B0.1911 TFFIF @B0.1057</p> <p>XR CHO 1:27n @B0.22</p> <p>PUBLIC HOLIDAY (Substitution for Constitution Day)</p> <p>New shares trading SDC 55,555,554 shrs (pp)</p> | <p>12</p> <p>XD ABFTH @B12.00 HPF @B0.04 JAS @B0.60 LHSC @B0.1650 M-I @B0.1550 M-STOR @B0.100 MNIT @0.0270 MNIT2 @0.0450 QHPF @B0.1250 TSTE @B0.06 UV @B0.09</p> <p>XN HPF @B0.07</p> <p>New shares trading DOD 72 shrs (w) EKH 10,682,959 shrs (w) ICN 42,048,974 shrs (w) INET 15,632 shrs (w) TKC 10,200,000 shrs (pp)</p> | <p>13</p> <p>New list - Consumer > MAI Miss Grand International (MGI) 210m shrs, B0.50 par (IPO 60m shrs @B4.95)</p> <p>Par decrease TPRIME B8.5192 par (from B8.5497)</p> <p>Conversion ANAN-W1 1:1w @B1.65 (final)</p> | <p>14</p> <p>Delist ANAN-W1</p> <p>Par decrease HYDROGEN B9.688 par (from B9.838)</p> <p>Conversion B-W8 1:1w @B0.30 CEN-W5 1:1w @B2.14 IIG-W1 1:1w @B32.00 MBK-W2 1.1032:1w @B2.7192 MBK-W3 1.0697:1w @B2.8045 MBK-W4 1.0387:1w @B2.8881 PACO-W1 1:w @B3.00 PRG-W1 1.0664:1w @B4.6886 PRG-W2 1.037:1w @B4.8218 PRG-W2 1.0092:1w @B4.9543 RWI-W3 1:1w @B1.50 STOWER-W4 0.10:1w @B0.60</p> | <p>15</p> |
| <p>18</p> <p>Last trading day AIT-W2 NOBLE-W2 SOLAR-W1</p> <p>Conversion SABUY-W2 1:1w @B5.00</p> | <p>19</p> <p>XD BABA80 @B0.04429</p> <p>XE AIT-W2 1:1w @B2.00 (final, "SP") NOBLE-W2 1.053:1w @B7.597 (final, "SP") SOLAR-W1 1:1w @B2.00 (final, "SP")</p> <p>XW GIFT 3 existing: 1GIFT-W2</p> | <p>20</p> <p>XD SYNTEC @B0.03</p> <p>XR HYDRO 1.50:1n @B0.30</p> <p>XW HYDRO 2 existing: :1HYDRO-W2 @B0.01</p> <p>Conversion NCAP-W1 1:1w @B7.00 (final) SCM-W1 1.0761:1w @B8.36 (final)</p> | <p>21</p> <p>Delist NCAP-W1 SCM-W1</p> <p>Conversion BM-W3 1:1w @B1.10</p> | <p>22</p> |
| <p>25</p> <p>Last trading day TWZ-W6 TWZ-W7</p> <p>XR MORE 1:2n @B0.05</p> <p>XW MORE 2n:1MORE-W3</p> <p>Conversion AS-W2 1:1w @B3.50 LIT-W2 1:1w @B2.00</p> | <p>26</p> <p>Delist MAX</p> <p>Last trading day AS-W2</p> <p>XE TWZ-W6 1:1w @B0.10 (final, "SP") TWZ-W7 1:1w @B0.10 (final, "SP")</p> | <p>27</p> <p>Conversion AJA-W3 1.071:1w @B0.186 AJA-W4 1:1w @B0.40 ASK-W5 1.07:1w @B0.026 BE8-W1 1:1w @B75.00 BR-W1 1:1w @B5.00 BROOK-W6 1.126:1w @B0.577 BROOK-W7 1.128:1w @B1.153 BTS-W7 1.036:1w @B11.49 BTS-W7 1.036:1w @B14.387 CSC-P 1:1 DEMCO-W7 1:1w @B3.50 DITTO-W1 1.20:1w @B33.333 HEALTH-W2 1:1w @B15.00 IP-W2 1:1w @B20.00 J-W2 1:1w @B6.25 J-W3 1:1w @B9.00 JMART-W4 1.13582:1w @B13.20649 JMART-W5 1.13057:1w @B61.91597 JMT-W4 1.00267:1w @B89.75998 MIDA-W3 1:1w @B1.50 MILL-W7 1:1w @B0.40 ML-W3 1:1w @B3.00 NEWS-W7 1:1w @B0.05 NUSA-W5 1:1w @B1.00 PORT-W3 1:1w @B3.30 (final) PROEN-W1 1:1w @B3.60 RABBIT-P 1:1 SCM-W2 1:1w @B2.00 SENA-W1 1:1w @B5.00 SMT-W3 1:1w @B4.00 STARK-W1 1:1w @B5.00 TEAMG-W1 1:1w @B15.00 TFI-W1 1:1w @B0.15 XPG-W4 6.621:1w @B0.815</p> | <p>28</p> <p>PUBLIC HOLIDAY (Substitution for New Year's Eve)</p> | <p>29</p> |
| January 2024 | | | | |
| Monday | Tuesday | Wednesday | Thursday | Friday |
| <p>1</p> <p>PUBLIC HOLIDAY (New Year's)</p> | <p>2</p> <p>XW MACO 4 existing: 1MACO-W5</p> | <p>3</p> <p>XW RS 10 existing: 1RS-W5</p> | <p>4</p> | <p>5</p> |
| <p>8</p> | <p>9</p> | <p>10</p> | <p>11</p> <p>Conversion AIT-W2 1:1w @B2.00 (final) NOBLE-W2 1.053:1w @B7.597 (final) SOLAR-W1 1:1w @B2.00 (final)</p> | <p>12</p> |
| <p>15</p> | <p>16</p> | <p>17</p> <p>Conversion TWZ-W6 1:1w @B0.10 (final) TWZ-W7 1:1w @B0.10 (final)</p> | <p>18</p> <p>Delist TWZ-W6 TWZ-W7</p> | <p>19</p> |
| <p>22</p> <p>Last trading day MINT-W5</p> | <p>23</p> <p>XE MINT-W9 1:1w @B31.00 (final, "SP")</p> <p>XW TGE 7 existing: 1TGE-W1</p> <p>Conversion AS-W2 1:1w @B3.50 (final)</p> | <p>24</p> | <p>25</p> | <p>26</p> |
| <p>29</p> | <p>30</p> <p>XW SCN 3 existing: 1SCN-W3</p> | <p>31</p> | | |

ที่มา: set.or.th

ANTI-CORRUPTION PROGRESS INDICATOR

คำอธิบายผลการประเมินแต่ละระดับ

- ระดับที่ 1 มั่นใจ (COMMITTED)
มีคำมั่นหรือทัศนคติในการดำเนินการดำเนินธุรกิจที่จะไม่มีส่วนเกี่ยวข้องกับการทุจริตและการดูแลให้บริษัทปฏิบัติตามให้เป็นไปตามกฎหมายที่เกี่ยวข้อง
 - ระดับที่ 2 ประกาศเจตนา (DECLARED)
มีการประกาศเจตนาเป็นแนวร่วมปฏิบัติของภาคเอกชนไทยในการต่อต้านการทุจริต (CAC) หรือโครงการต่อต้านการทุจริตที่กำหนดให้องค์กรต้องมีกระบวนการในตนเองเดียวกัน
 - ระดับที่ 3 มีมาตรการป้องกัน (ESTABLISHED)
มีมาตรการป้องกัน การประเมินความเสี่ยง การสื่อสารและฝึกอบรมแก่พนักงาน รวมทั้งการดูแลให้มีการดำเนินการและการทบทวนความเหมาะสมของมาตรการอย่างสม่ำเสมอ
 - ระดับที่ 4 ได้รับการรับรอง (CERTIFIED)
มีการสอบทานจากคณะกรรมการตรวจสอบหรือผู้สอบบัญชีที่สำนักงาน ก.ล.ต. ให้ความเห็นชอบ และได้รับการรับรองหรือผ่านการตรวจสอบเพื่อความเชื่อมั่นอย่างเป็นทางการจากหน่วยงานภายนอก (เช่น CAC)
 - ระดับที่ 5 ขยายผลผู้ที่เกี่ยวข้อง (EXTENDED)
มีการขยายผลการดำเนินนโยบายต่อต้านการทุจริตสู่ผู้ที่เกี่ยวข้องในห่วงโซ่อุปทาน และการเปิดเผยข้อมูลเกี่ยวกับกรณีทุจริตที่เกิดขึ้น
- เปิดเผยบ้างแต่ไม่มั่นใจนโยบายที่ชัดเจน
- ไม่เปิดเผยหรือไม่มั่นใจนโยบาย

CG SCORE: การจัดอันดับบรรษัทภิบาล

คำอธิบายผลการประเมินแต่ละระดับ

- ระดับคะแนน 5 (90-100) : ดีเลิศ 
 - ระดับคะแนน 4 (80-89) : ดีมาก 
 - ระดับคะแนน 3 (70-79) : ดี 
- NR. : ไม่ปรากฏชื่อในรายงาน CGR

"DISCLAIMER: การเปิดเผย (ก) ผลสำรวจในเรื่องการกำกับดูแลกิจการ (CORPORATE GOVERNANCE REPORT) ที่จัดทำโดยสมาคมส่งเสริมสถาบันกรรมการบริษัทไทย (IOD) และ (ข) ผลการประเมินดัชนีชี้วัดความคืบหน้าการป้องกันการมีส่วนเกี่ยวข้องกับการทุจริตคอร์รัปชัน (ANTI-CORRUPTION PROGRESS INDICATORS) ที่จัดทำโดยสถาบันที่เกี่ยวข้อง ซึ่งมีการเปิดเผยโดยสำนักงานคณะกรรมการกำกับหลักทรัพย์และตลาดหลักทรัพย์นี้ เป็นการสำรวจและประเมินโดยสมาคมหรือสถาบันที่เกี่ยวข้องจากข้อมูลที่ได้รับจากบริษัทจดทะเบียนตามต้นบริษัทจดทะเบียนได้ระบุใน (ก) แบบแสดงข้อมูลตามหลักเกณฑ์ CORPORATE GOVERNANCE REPORT OF THAI LISTED COMPANIES (CGR) ประจำปี และ (ข) แบบแสดงข้อมูลเพื่อการประเมิน ANTI-CORRUPTION ซึ่งได้อ้างอิงข้อมูลมาจากแบบแสดงรายการข้อมูลประจำปี (แบบ 56-1) รายงานประจำปี (แบบ 56-2) หรือในเอกสารและหรือรายงานอื่นที่เกี่ยวข้องของบริษัทจดทะเบียนนั้น แล้วแต่กรณี โดยเป็นการสำรวจและประเมินจากข้อมูลของบริษัทจดทะเบียนที่มีการเปิดเผยต่อสาธารณะ และเป็นข้อมูลที่ผู้ลงทุนทั่วไปสามารถเข้าถึงได้ และเป็นการดำเนินการตามนโยบายของสำนักงานคณะกรรมการกำกับหลักทรัพย์และตลาดหลักทรัพย์

ทั้งนี้ ผลการสำรวจหรือผลการประเมินดังกล่าวเป็นการนำเสนอในมุมมองของ IOD หรือสถาบันที่เกี่ยวข้องซึ่งเป็นบุคคลภายนอก โดยมิได้เป็นการประเมินการปฏิบัติตามของบรรษัทจดทะเบียนในตลาดหลักทรัพย์แห่งประเทศไทย และมีได้ข้อมูลภายในเพื่อการประเมินแต่อย่างใด

เนื่องจากผลสำรวจหรือผลการประเมินดังกล่าวเป็นเพียงผลสำรวจหรือผลการประเมิน ณ วันที่ปรากฏในผลสำรวจหรือผลการประเมินเท่านั้น ดังนั้น ผลสำรวจหรือผลการประเมินจึงอาจเปลี่ยนแปลงได้ภายหลังวันดังกล่าว หรือเมื่อข้อมูลที่เกี่ยวข้องมีการเปลี่ยนแปลง ทั้งนี้ บริษัทหลักทรัพย์ [มี] มิได้ยืนยัน ตรวจสอบ หรือรับรองความถูกต้องครบถ้วนของผลสำรวจหรือผลการประเมินดังกล่าวแต่อย่างใด"

CG SCORE: การจัดอันดับบริษัทมหาชน



| | | | | | | | | | | | | | | | |
|--------|--------|--------|--------|--------|--------|--------|-------|--------|--------|--------|--------|--------|-------|--------|--------|
| AAV | ASP | BKI | COMAN | EE | GRAMMY | JTS | MAJOR | NVD | PRG | SABINA | SENX | STA | THIP | TSTE | WHA |
| ADVANC | ASW | BOL | COTTO | EGCO | GULF | K | MALEE | NYT | PRM | SAMART | SGF | STEC | THRE | TSSTH | WHAUP |
| AF | AUCT | BPP | CPALL | EPG | GUNKUL | KBANK | MBK | OR | PSH | SAMTEL | SHR | STGT | THREL | TTA | WICE |
| AH | AWC | BRR | CPAXT | ETC | HANA | KCE | MC | ORI | PSL | SAT | SICT | STI | TIPCO | TTB | WINNER |
| AIRA | AYUD | BTS | CPF | ETE | HARN | KEX | MCOT | OSP | PTG | SBNEXT | SIRI | SUN | TISCO | TTCL | XPG |
| AJ | BAFS | BTW | CPI | FN | HENG | KGI | METCO | OTO | PTT | SC | SIS | SUSCO | TK | TTW | ZEN |
| AKP | BAM | BWG | CPN | FNS | HMPRO | KKP | MFEC | PAP | PTTEP | SCB | SITHAI | SUTHA | TKN | TU | |
| AKR | BANPU | CENTEL | CRC | FPI | ICC | KSL | MINT | PCSGH | PTTGC | SCC | SJWD | SVI | TKS | TVDH | |
| ALLA | BAY | CFRESH | CSS | FPT | ICHI | KTB | MONO | PDG | PYLON | SCCC | SMPC | SYMC | TKT | TVO | |
| ALT | BBIK | CGH | DDD | FSMART | III | KTC | MOONG | PDJ | Q-CON | SCG | SNC | SYNTEC | TMILL | TWPC | |
| AMA | BBL | CHEWA | DELTA | FVC | ILINK | LALIN | MSC | PG | QH | SCGP | SONIC | TACC | TMT | UAC | |
| AMARIN | BCP | CHO | DEMCO | GC | ILM | LANNA | MST | PHOL | QTC | SCM | SORKON | TASCO | TNDT | UBIS | |
| AMATA | BCPG | CIMBT | DOHOME | GEL | IND | LHFG | MTC | PLANB | RABBIT | SCN | SPALI | TCAP | TNITY | UPOIC | |
| AMATAV | BDMS | CK | DRT | GFPT | INTUCH | LIT | MVP | PLANET | RATCH | SDC | SPI | TEAMG | TOA | UV | |
| ANAN | BEM | CKP | DUSIT | GGC | IP | LOXLEY | NCL | PLAT | RBF | SEAFKO | SPRC | TFMAMA | TOP | VCOM | |
| AOT | BEYOND | CM | EA | GLAND | IRC | LPN | NEP | PORT | RS | SEAOIL | SPVI | THANA | TPBI | VGI | |
| AP | BGC | CNT | EASTW | GLOBAL | IRPC | LRH | NER | PPS | S | SE-ED | SSC | THANI | TPM | VIH | |
| APURE | BGRIM | COLOR | ECF | GPI | ITEL | LST | NKI | PR9 | S&J | SELIC | SSSC | THCOM | TRC | WACOAL | |
| ARIP | BIZ | COM7 | ECL | GPSC | IVL | MACO | NOBLE | PREB | SAAM | SENA | SST | THG | TSC | WAVE | |



| | | | | | | | | | | | | | | | |
|--------|--------|--------|--------|--------|--------|--------|--------|--------|-------|--------|--------|--------|-------|--------|--------|
| 2S | ARROW | BJCHI | CPL | ESTAR | IMH | KK | MICRO | OCC | PRIN | SABUY | SKR | STPI | TMC | TSE | WINMED |
| 7UP | AS | BLA | CPW | FE | INET | KOOL | MILL | OGC | PRINC | SAK | SKY | SUC | TMD | TURTLE | WORK |
| ABM | ASAP | BR | CRANE | FLOYD | INGRS | KTIS | MITSIB | ONEE | PROEN | SALEE | SLP | SVOA | TMI | TVT | WP |
| ACE | ASEFA | BRI | CRD | FORTH | INSET | KUMWEL | MK | PACO | PROS | SAMCO | SMART | SVT | TNL | TWP | XO |
| ACG | ASIA | BROOK | CSC | FTE | INSURE | KUN | MODERN | PATO | PROUD | SANKO | SMD | SWC | TNP | UBE | YUASA |
| ADB | ASIAN | BSM | CSP | GBX | IRCP | KWC | MTI | PB | PSG | SAPPE | SMIT | SYNEX | TNR | UEC | ZIGA |
| ADD | ASIMAR | BYD | CV | GCAP | IT | KWM | NATION | PICO | PSTC | SAWAD | SMT | TAE | TOG | UKEM | |
| AEONTS | ASK | CBG | CWT | GENCO | ITD | L&E | NCAP | PIMO | PT | SCAP | SNNP | TAKUNI | TPA | UMI | |
| AGE | ASN | CEN | DCC | GJS | J | LDC | NGH | PIN | PTC | SCI | SNP | TCC | TPAC | UOBKH | |
| AHC | ATP30 | CHARAN | DHOUSE | GTB | JAS | LEO | NDR | PJW | QLT | SCP | SO | TCMC | TPCS | UP | |
| AIE | B | CHAYO | DITTO | GYT | JCK | LH | NETBAY | PL | RCL | SE | SPA | TFG | TIPL | UPF | |
| AIT | BA | CHG | DMT | HEALTH | JCKH | LHK | NEX | PLE | RICHY | SECURE | SPC | TFI | TPIPP | UTP | |
| ALUCON | BC | CHOTI | DOD | HPT | JMT | M | NNCL | PM | RJH | SFLEX | SPCG | TFM | TPLAS | VIBHA | |
| AMANAH | BCH | CHOW | DPAIN | HTC | JR | MATCH | NOVA | PMTA | ROJNA | SFT | SR | TGH | TPS | VL | |
| AMR | BE8 | CI | DV8 | HUMAN | KBS | MBAX | NPK | RPC | RPC | SGP | SRICHA | TIDLOR | TOR | VPO | |
| APCO | BEC | CIG | EASON | HYDRO | KCAR | MEGA | NRF | PPPM | RT | SIAM | SSF | TIGER | TRITN | VRANDA | |
| APCS | BH | CITY | EFORL | ICN | KGEN | META | NTV | PRAPAT | RWI | SINGER | SSP | TIPH | TRT | WGE | |
| AQUA | BIG | CIVIL | ERW | IFS | KIAT | MFC | NUSA | PRECHA | S11 | SKE | STANLY | TITLE | TRU | WIJK | |
| ARIN | BJC | CMC | ESSO | IIG | KISS | MGT | NWR | PRIME | SA | SKN | STC | TM | TRV | WIN | |



| | | | | | | | | | | | | | | | |
|--------|--------|--------|------|--------|-------|--------|--------|-------|--------|-------|-------|-------|-------|-----|--|
| A | AU | BTNC | CPT | EVER | GTV | JUBILE | M-CHAI | NEWS | PPM | RSP | STARK | TKC | TYCN | YGG | |
| A5 | B52 | CAZ | CSR | F&D | HL | KASET | MCS | NFC | PRAKIT | SIMAT | STECH | TNH | UMS | ZAA | |
| A1 | BEAUTY | CCP | CTW | FMT | HTECH | KCM | MDX | NSL | PTECH | SISB | SUPER | TNFC | UNIO | | |
| AKS | BGT | CGD | D | GIFT | IHL | KWI | MENA | NV | PTL | SK | TC | TOPP | UREKA | | |
| ALL | BLAND | CMAN | DCON | GLOCON | INOX | KYE | MJD | PAF | RAM | SOLAR | TCJ | TPCH | VARO | | |
| ALPHAX | BM | CMO | EKH | GLOXY | JAK | LEE | MORE | PEACE | ROCK | SPACK | TEAM | TPOLY | W | | |
| AMC | BROCK | CMR | EMC | GREEN | JMART | LPH | MUD | PF | RP | SPG | THE | TRUBB | WFX | | |
| APP | BSBM | CPANEL | EP | GSC | JSP | MATI | NC | PK | RPH | SQ | THMUI | TTI | WPH | | |

ANTI-CORRUPTION PROGRESS INDICATOR มี 2 กลุ่ม

ได้รับการรับรอง

| | | | | | | | | | | | | | | | |
|--------|--------|--------|-------|--------|--------|-------|--------|--------|--------|--------|--------|--------|--------|--------|-------|
| 2S | AWC | BSBM | CPN | FPI | ICC | KCC | MCOT | OGC | PR9 | RATCH | SGC | SST | THREL | TSI | WHAUP |
| 7UP | AYUD | BTS | CPW | FPT | ICHI | KCE | META | OR | PREB | RML | SGP | STA | TIDLOR | TSTE | WICE |
| AAI | B | BWG | CRC | FSMART | IFS | KGEN | MFC | ORI | PRG | RS | SINGER | STGT | TIPCO | TSSTH | WIJK |
| ADVANC | BAFS | CEN | CSC | FTE | III | KGI | MFEC | PAP | PRINC | RWI | SIRI | STOWER | TISCO | TTA | XO |
| AF | BAM | CENTEL | DCC | GBX | ILINK | KKP | MILL | PATO | PRM | S&J | SITHAI | SUSCO | TKS | TTB | YUASA |
| AH | BANPU | CFRESH | DELTA | GC | ILM | KSL | MINT | PB | PROS | SAAM | SKR | SVI | TKT | TTCL | ZEN |
| A1 | BAY | CGH | DEMCO | GCAP | INET | KTB | MONO | PCSGH | PSH | SABINA | SMIT | SYMC | TMD | TU | ZIGA |
| AIE | BBL | CHEWA | DIMET | GEL | INOX | KTC | MOONG | PDG | PSL | SAK | SMK | SYNTEC | TMILL | TVDH | |
| AIRA | BCH | CHOTI | DRT | GFPT | INSURE | L&E | MSC | PDJ | PSTC | SAPPE | SMPC | TAE | TMT | TVO | |
| AJ | BCP | CHOW | DUSIT | GGC | INTUCH | LANNA | MST | PG | PT | SAT | SNC | TAKUNI | TNITY | TWPC | |
| AKP | BCPG | CIG | EA | GJS | IRPC | LHFG | MTC | PHOL | PTECH | SC | SNP | TASCO | TNL | UBE | |
| AMA | BE8 | CIMBT | EASTW | GPI | ITEL | LHK | MTI | PIMO | PTG | SCC | SORKON | TCAP | TNP | UBIS | |
| AMANAH | BEC | CM | ECF | GPSC | IVL | LPN | NATION | PK | PTT | SCCC | SPACK | TCMC | TNR | UEC | |
| AMATA | BEYOND | CMC | EGCO | GSTEEL | JAS | LRH | NCAP | PL | PTTEP | SCG | SPALI | TFG | TOG | UKEM | |
| AMATAV | BGC | COM7 | EP | GULF | JKN | M | NEP | PLANB | PTTGC | SCGP | SPC | TFI | TOP | UOBKH | |
| AP | BGRIM | COTTO | EPG | GUNKUL | JR | MAJOR | NKI | PLANET | PYLON | SCM | SPI | TFMAMA | TOPP | UV | |
| APCS | BKI | CPALL | ERW | HANA | JTS | MALEE | NOBLE | PLAT | Q-CON | SCN | SPRC | TGH | TPA | VCOM | |
| AS | BLA | CPAXT | ESTAR | HARN | KASET | MATCH | NOK | PM | QH | SEAOIL | SRICHA | THANI | TPCS | VGI | |
| ASIAN | BPP | CPF | ETC | HENG | KBANK | MBAX | NRF | PPP | QLT | SE-ED | SSF | THCOM | TRT | VIH | |
| ASK | BROOK | CPI | ETE | HMPRO | KBS | MBK | NWR | PPPM | QTC | SELIC | SSP | THIP | TRU | WACOAL | |
| ASP | BRR | CPL | FNS | HTC | KCAR | MC | OCC | PPS | RABBIT | SENA | SSSC | THRE | TSC | WHA | |

ประกาศเจตนา

| | | | | | | | | | | | | | | | |
|------|-----|-------|--------|--------|-------|--------|--------|-------|------|-------|-------|------|-------|-------|-----|
| ACE | BRI | CBG | DMT | GLOBAL | J | LH | MODERN | POLY | PRTR | SANKO | SKE | SVT | TIPH | TRUE | WIN |
| ADB | BTG | CI | DOHOME | GREEN | JMART | MEGA | NER | POS | RBF | SENK | SM | TBN | TKN | VARO | WPH |
| ASW | BYD | CV | EKH | ICN | JMT | MENA | OSP | PRIME | RT | SFLEX | SUPER | TEGH | TPLAS | VIBHA | XPG |
| BBGI | CAZ | DEXON | EVER | ITC | LEO | MITSIB | OTO | PROEN | SA | SIS | SVOA | TGE | TQM | W | |