

TOP20 NVDR UPDATE



14 พฤศจิกายน 2567

Top 20 NVDR Net Buying Value (B m)

Stock	Date					
	13-ว.ย.	12-ว.ย.	11-ว.ย.	8-ว.ย.	7-ว.ย.	6-ว.ย.
BDMS	458.4	-59.0	-135.9	-238.1	-204.4	57.3
GULF	284.3	456.8	219.0	181.8	15.7	69.0
DELTA	282.5	-135.7	76.9	665.0	-56.6	49.1
PTTEP	167.5	-110.4	96.4	94.6	121.6	-352.5
TIDLOR	120.9	13.2	-5.0	9.4	113.1	-64.2
IVL	120.3	551.6	-34.8	14.4	167.4	40.7
AMATA	112.7	8.2	-5.6	-12.9	-29.0	86.8
TOP	93.2	-73.0	-59.4	-31.3	-20.1	12.5
AOT	90.8	-24.1	-53.6	15.7	58.8	66.2
INTUCH	82.1	55.8	36.5	-9.7	69.6	50.3
COM7	66.9	15.2	-55.3	-41.0	63.7	11.3
CBG	61.8	-67.6	10.1	-10.1	-44.2	-21.1
CPN	53.0	14.2	-64.1	-13.6	-87.4	-171.5
SPALI	46.4	17.9	8.9	-5.0	-10.6	5.2
OSP	43.4	-21.8	5.7	-1.6	-23.9	-2.6
TU	35.6	-2.1	-19.8	-2.4	-38.1	-4.8
VGI	33.8	87.0	22.4	7.6	-8.7	55.2
SAWAD	31.6	6.7	-8.4	13.8	41.9	-16.1
SCB	29.6	-11.4	-46.9	-83.9	190.4	145.9
BGRIM	28.8	1.3	1.7	-27.2	5.0	10.7

Top 20 NVDR Net Selling Value (B m)

Stock	Date					
	13-ว.ย.	12-ว.ย.	11-ว.ย.	8-ว.ย.	7-ว.ย.	6-ว.ย.
BH	-541.7	-168.7	-232.8	-689.8	-967.0	-111.8
CPALL	-333.4	-800.9	-422.1	-222.8	-173.4	-248.9
BBL	-151.8	-69.8	-155.3	-47.2	-65.4	-363.8
CPF	-109.3	-41.1	-114.2	-39.8	-73.2	-64.4
KTB	-98.6	-79.1	26.2	-158.2	2.4	-301.9
CCET	-97.7	5.0	36.0	0.1	220.2	1.2
BCP	-87.1	-46.9	-12.3	-18.3	-4.9	-16.5
PTT	-83.2	-57.9	-37.3	-77.3	-80.5	-108.9
MTC	-75.6	-48.4	-27.9	24.1	29.6	-51.5
PTTGC	-69.6	1.0	-13.0	-64.6	84.0	15.4
KCE	-61.0	6.6	12.3	63.6	-2.2	59.3
ITC	-46.7	-52.4	-44.0	-49.2	-124.5	22.1
JTS	-46.1	48.4	5.8	-37.6	-7.3	12.6
TRUE	-45.7	24.6	276.5	-36.6	78.5	-90.5
CPAXT	-43.2	-11.6	28.2	194.6	25.1	-16.7
BTS	-38.9	-45.5	-107.3	-94.1	-43.8	0.5
ADVANC	-37.5	505.3	-91.9	-181.4	355.5	-272.9
TCAP	-36.8	-11.3	-11.5	-4.0	-17.9	-9.0
KBANK	-27.6	-48.7	-102.2	-228.2	152.2	23.4
GPSC	-25.2	-64.1	-26.4	44.7	30.4	-47.0

Top 20 NVDR Most Active by Value (B m)

Stock	Total	Buy	Sell	Net	% *
DELTA	1,668.5	975.5	693.0	282.5	26.6
BDMS	1,598.3	1,028.4	570.0	458.4	26.1
PTTEP	1,323.4	745.5	577.9	167.5	31.9
BH	1,288.5	373.4	915.1	-541.7	23.5
CPALL	953.5	310.1	643.5	-333.4	25.0
GULF	736.1	510.2	225.9	284.3	29.3
ADVANC	618.3	290.4	327.9	-37.5	16.1
AOT	530.0	310.4	219.6	90.8	32.8
IVL	426.0	273.2	152.9	120.3	32.2
PTT	377.5	147.1	230.3	-83.2	27.7
BBL	309.2	78.7	230.5	-151.8	24.9
TIDLOR	257.9	189.4	68.5	120.9	13.1
MTC	250.7	87.5	163.2	-75.6	19.5
KTB	243.3	72.4	170.9	-98.6	23.7
TOP	235.8	164.5	71.3	93.2	24.0
CPF	233.3	62.0	171.3	-109.3	34.7
INTUCH	231.1	156.6	74.5	82.1	16.6
BCP	226.4	69.6	156.8	-87.1	30.3
KBANK	220.5	96.4	124.1	-27.6	18.4
TRUE	217.0	85.6	131.3	-45.7	45.5

Top 20 NVDR Daily Outstanding

Stock	Thai NVDR's	Paid Up	% of Paid Up
	Investment *	Capital Shares	Capital **
TISCO-P	7,300	9,859	74.04
MBK-W4	1,808,029	5,742,050	31.49
MORE	2,128,935,674	7,176,748,441	29.66
BBL	448,473,989	1,908,842,894	23.49
KBANK	366,106,059	2,369,327,593	15.45
THIP	12,973,802	89,999,686	14.42
BH	108,305,791	794,915,942	13.62
GBX	147,541,505	1,089,076,392	13.55
FSX	106,202,019	818,866,777	12.97
AMATA	144,766,577	1,150,000,000	12.59
TRUE	4,265,908,367	34,552,100,801	12.35
CPALL	1,093,635,715	8,983,101,348	12.17
KKP-W6	8,495,660	70,546,511	12.04
BDMS	1,866,241,790	15,892,001,895	11.74
CHO-W4	32,525,833	278,474,616	11.68
MILL-W7	161,922,321	1,388,422,796	11.66
AH	39,990,445	354,842,012	11.27
AAV	1,389,257,858	12,849,999,997	10.81
RCL	88,707,518	828,750,000	10.70
SIRI	1,796,599,998	17,293,921,291	10.39

* % of Trading Volume in Underlying Securities

ที่มา: set.or.th

Note: Paid up capital shares of warrants are the number of issued warrants deduct from the total exercised warrants

* Thai NVDR's investment = จำนวนหุ้นที่ ThaiNVDR ถือครองโดยที่ยังไม่ได้ออกรายการที่รอการชำระราคาและสัมมนาหลักทรัพย์

** ตามเกณฑ์ของธนาคารแห่งประเทศไทย บริษัท ไทยเอ็นวีดีอาร์ สามารถถือครองหุ้นได้ไม่เกิน

- 25% ของทุนจดทะเบียนชำระแล้ว สำหรับ BAY CIMBT KKP KTB LHFG SCB TCAP TISCO TMB และ BFIT

35% ของทุนจดทะเบียนชำระแล้ว สำหรับ BBL และ KBANK

ธุรกิจขายชอร์ต

ข้อมูลการขายชอร์ตและข้อมูลการขายชอร์ตที่ยังไม่ได้ซื้อคืน ณ วันที่ 13 พฤศจิกายน 2567

หลักทรัพย์	ปริมาณการขายชอร์ต (หุ้น)			มูลค่า		% ปริมาณการขายชอร์ต		ปริมาณการขายชอร์ตที่ยังไม่ได้ซื้อคืน ณ สิ้นวัน (หุ้น)			ปริมาณการขายชอร์ต	
	Local	NVDR	ทั้งหมด	การขายชอร์ต		เทียบกับปริมาณการซื้อขาย		Local	NVDR	ทั้งหมด	ที่ยังไม่ได้ซื้อคืนของหลักทรัพย์	
				(บาท)		แบบ Auto Matching					ทั้งหมด/จำนวนหุ้นชำระแล้ว (%)	
AAI	30,100	79,400	109,500	648,830	2.73%		30,100	201,700	231,800		0.01%	
AAV	1,181,400	50,000	1,231,400	3,553,946	1.99%		4,301,600	21,966,398	26,267,998		0.20%	
ACE	8,200	-	8,200	10,742	0.35%		397,000	210,600	607,600		0.01%	
ADVANC	79,900	41,900	121,800	34,873,700	1.81%		709,900	2,166,100	2,876,000		0.10%	
AEONTS	-	1,300	1,300	163,800	0.30%		4,000	471,700	475,700		0.19%	
AGE	-	-	-	-	0.00%		11,800	298,556	310,356		0.03%	
AH	25,300	-	25,300	466,510	6.16%		59,600	38,200	97,800		0.03%	
AI	-	-	-	-	0.00%		9,200	-	9,200		0.00%	
AIE	800	-	800	888	0.31%		46,800	-	46,800		0.00%	
AMATA	103,200	24,700	127,900	3,659,525	0.85%		755,800	5,080,050	5,835,850		0.51%	
AOT	583,500	1,983,500	2,567,000	153,568,100	18.98%		10,248,500	112,550,300	122,798,800		0.86%	
AP	246,400	83,900	330,300	2,460,670	2.03%		3,369,900	5,065,400	8,435,300		0.27%	
AS	-	-	-	-	0.00%		63,200	-	63,200		0.01%	
ASIAN	36,500	-	36,500	324,850	2.57%		1,500	-	1,500		0.00%	
ASK	4,200	-	4,200	49,490	1.08%		42,900	444,100	487,000		0.07%	
ASW	-	-	-	-	0.00%		50,000	-	50,000		0.01%	
AURA	72,700	13,400	86,100	1,170,470	3.74%		-	137,100	137,100		0.01%	
AUR	448,900	610,800	1,059,700	3,655,330	3.87%		44,123,900	144,216,620	188,340,520		0.59%	
BA	48,300	21,600	69,900	1,684,620	1.53%		522,400	1,051,604	1,574,004		0.07%	
BAFS	2,000	-	2,000	27,200	0.88%		74,900	978,075	1,052,975		0.17%	
BAM	315,100	19,500	334,600	2,343,535	4.56%		5,958,800	3,405,700	9,364,500		0.29%	
BANPU	2,072,300	95,400	2,167,700	12,443,700	2.43%		31,710,700	164,407,666	196,118,366		1.96%	
BAY	-	-	-	-	0.00%		25,200	46,130	71,330		0.00%	
BBGI	6,700	100	6,800	33,140	0.58%		296,700	8,426	305,126		0.02%	
BBK	16,800	-	16,800	741,175	1.69%		-	50,400	50,400		0.03%	
BBL	106,600	1,900	108,500	15,949,700	2.57%		3,808,488	2,137,800	5,946,288		0.31%	
BCH	287,500	84,400	371,900	6,047,450	3.50%		11,107,500	14,535,800	25,643,300		1.03%	
BCP	59,700	420,300	480,000	14,999,375	4.01%		4,157,200	11,922,200	16,079,400		1.17%	
BCPG	85,600	43,500	129,100	758,615	5.28%		439,300	6,656,900	7,096,200		0.24%	
BDM	1,336,900	234,600	1,571,500	42,911,925	1.40%		4,652,700	68,390,600	73,043,300		0.46%	
BEAUTY	-	-	-	-	0.00%		119,100	-	119,100		0.00%	
BEC	9,700	-	9,700	38,840	1.40%		195,700	2,403,000	2,598,700		0.13%	
BEM	318,800	1,729,500	2,048,300	15,771,910	16.44%		11,233,000	175,732,796	186,965,796		1.22%	
BGRIM	766,700	137,600	904,300	18,593,810	4.58%		12,248,800	19,971,700	32,220,500		1.24%	
BH	210,300	516,300	726,600	160,848,400	5.87%		333,800	4,829,200	5,163,000		0.72%	
BJC	51,600	-	51,600	1,161,710	2.19%		25,434,100	5,860,000	31,294,100		0.78%	
BLA	8,400	2,500	10,900	261,490	0.81%		204,900	2,463,596	2,668,496		0.16%	
BLAND	-	-	-	-	0.00%		998,300	1,376,000	2,374,300		0.01%	
BRRGIF	12,000	31,600	43,600	509,580	9.19%		41,500	1,908,155	1,949,655		0.06%	
BSRC	7,200	93,100	100,300	757,705	0.00%		10,000	-	10,000		0.00%	
BTG	61,400	18,300	79,700	1,614,400	5.11%		889,200	1,221,200	2,110,400		0.17%	
BTS	2,905,900	4,609,900	7,515,800	36,906,172	10.32%		11,215,000	140,973,957	152,188,957		0.95%	
BYD	219,100	-	219,100	184,592	0.98%		4,006,200	1,190,400	5,196,600		0.10%	
CBG	80,000	28,500	108,500	8,655,825	1.97%		1,078,430	5,793,100	6,871,530		0.69%	
CCET	145,800	353,700	499,500	3,294,685	0.42%		15,000	759,000	774,000		0.01%	
CENTEL	34,700	20,900	55,600	1,851,675	1.46%		3,251,300	3,273,000	6,524,300		0.48%	
CHG	944,800	124,300	1,069,100	3,026,450	3.99%		14,198,600	37,670,490	51,869,090		0.47%	
CHINA	-	-	-	-	0.00%		246,600	-	246,600		0.06%	
CK	271,300	54,800	326,100	5,679,150	7.69%		4,668,700	8,501,400	13,170,100		0.50%	
CKP	-	-	-	-	0.00%		6,568,200	9,126,000	15,694,200		0.19%	
CN01	-	-	-	-	0.00%		602,899	-	602,899		0.12%	
CNTECH01	-	-	-	-	0.00%		434,028	-	434,028		0.09%	
COCCO	-	-	-	-	0.00%		13,400	-	13,400		0.00%	
COM7	653,900	8,700	662,600	17,803,275	3.19%		6,134,300	9,754,100	15,888,400		0.66%	
CPALL	760,500	604,600	1,365,100	86,119,325	4.52%		2,147,400	44,209,353	46,356,753		0.52%	
CPAXT	-	738,000	738,000	25,345,875	9.45%		120,300	4,245,700	4,366,000		0.04%	
CPF	327,800	544,600	872,400	21,263,480	6.33%		1,462,700	26,995,500	28,458,200		0.34%	
CPN	22,400	14,300	36,700	2,238,600	0.94%		1,698,500	13,405,747	15,104,247		0.34%	
CRC	41,300	383,400	424,700	13,153,575	8.83%		3,583,400	47,490,526	51,073,926		0.85%	
CV	58,200	-	58,200	12,805	0.21%		874,800	-	874,800		0.05%	
DCC	222,000	251,100	473,100	908,327	3.03%		812,700	10,492,500	11,305,200		0.12%	
DELTA	457,300	559,700	1,017,000	166,372,100	5.31%		8,441,800	37,025,600	45,467,400		0.36%	
DEMCO	-	-	-	-	0.00%		931,800	-	931,800		0.13%	
DITTO	6,100	33,000	39,100	734,040	3.38%		1,061,744	1,061,744	2,123,488		0.15%	
DMT	-	-	-	-	0.00%		48,800	157,200	206,000		0.02%	
DOHOME	354,900	43,600	398,500	3,985,000	7.01%		6,227,400	9,871,932	16,099,332		0.50%	
E1VFN3001	-	-	-	-	0.00%		1,000,000	-	1,000,000		0.14%	
EA	335,600	3,638,300	3,973,900	24,409,895	6.64%		9,107,400	47,143,600	56,251,000		1.51%	
EASTW	-	-	-	-	0.00%		48,900	6,800	55,700		0.00%	
EGATIF	-	-	-	-	0.00%		27,200	-	27,200		0.00%	
EGCO	9,200	1,100	10,300	1,174,250	2.34%		308,400	2,334,900	2,643,300		0.50%	
EKH	-	-	-	-	0.00%		-	24,100	24,100		0.00%	
EPG	68,800	-	68,800	314,724	1.55%		8,000	-	8,000		0.00%	
ERW	395,600	1,179,500	1,575,100	6,120,592	11.40%		3,077,000	5,397,400	8,474,400		0.20%	
ETC	200	-	200	438	0.01%		9,430,400	7,978,002	17,408,402		0.36%	
FORTH	-	-	-	-	0.00%		88,900	752,000	840,900		0.09%	
FSMART	-	-	-	-	0.00%		1,000,000	400,700	400,700		0.05%	
FUEVFN001	-	-	-	-	0.00%		1,000,000	-	1,000,000		0.20%	
GFT	100	200	300	3,240	0.03%		201,800	3,482,065	3,683,865		0.28%	
GLOBAL	220,800	376,400	597,200	9,501,210	23.50%		13,935,357	24,382,475	38,317,832		0.74%	
GPSC	169,100	44,100	213,200	8,799,875	4.48%		3,483,000	9,549,620	13,032,620		0.46%	
GREEN	365,200	887,500	1,252,700	80,582,200	0.00%		46,400	-	46,400		0.01%	
GULF	202,400	8,900	211,300	519,494	6.42%		3,461,800	47,634,900	51,096,700		0.44%	
GLINKUL	468,200	369,000	837,200	29,271,875	2.42%		588,400	17,933,126	18,531,526		0.21%	
HANA	14	-	14	249	0.05%		13,068,300	20,125,105	33,193,405		3.75%	
HK01	312	-	312	6,739	10.36%		140,838	-	140,838		0.03%	
HKCE01	572,200	272,900	845,100	7,940,795	4.38%		101,247	-	101,247		0.02%	
HMPRO	-	-	-	-	0.00%		7,995,400	131,444,600	139,440,000		1.06%	
HUMAN	244,700	62,600	307,300	4,824,610	7.66%		15,200	-	15,200		0.00%	
ICHI	1,100	5,700	6,800	116,280	4.27%		2,929,500	6,255,129	9,184,629		0.71%	
ILM	34,400	107,700	142,100	14,286,100	2.05%		2,800	212,400	215,200		0.04%	
INTUCH	474,600	424,900	899,500	1,259,300	9.96%		599,300	10,792,500	11,391,800		0.36%	
IRPC	189,600	20,900	210,500	4,119,420	2.44%		59,991,400	187,699,700	247,691,100		1.21%	
ITC	-	-	-	-	0.00%		1,008,900	2,737,200	3,746,100		0.12%	
ITD	731,300	-	731,300	19,310,100	2.91%		999,300	3,221,900	4,221,200		0.08%	
IVL	55,300	1,269,300	1,324,600	3,255,626	2.38%		9,476,500	26,056,900	35,533,400		0.63%	
JAS	144,700	-	144,700	1,969,920	2.73%		4,172,557	71,028,042	75,200,599		0.88%	
JMART	367,600	1,123,200	1,490,800	27,308,720	4.30%		1,267,700	4,676,439	5,944,139		0.40%	
JTS	8,700	153,400	162,100	10,580,850	4.58%		4,200,800	6,497,538	11,352,838		0.78%	
KAMART	100,300	14,900	115,200	1,213,600	1.48%		443,100	1,872,600	2,315,700		0.33%	
KBANK	148,400	286,300	434,700	64,335,600	10.71%		1,554,567	943,250	2,497,817		0.19%	
KBSPFP	-	-	-	-	0.00%		1,322,000	16,351,300	17,673,300		0.75%	
KCE	952,500	732,100	1,68									

SHORT SELL

ธุรกรรมขายชอร์ต

(ต่อ) ข้อมูลการขายชอร์ตและข้อมูลการขายชอร์ตที่ยังไม่ได้ซื้อคืน ณ วันที่ 13 พฤศจิกายน 2567

หลักทรัพย์	ปริมาณการขายชอร์ต (หุ้น)			มูลค่า การขายชอร์ต (บาท)	% ปริมาณการขายชอร์ต เทียบกับปริมาณการซื้อขาย แบบ Auto Matching	ปริมาณการขายชอร์ตที่ยังไม่ได้ซื้อคืน ณ สิ้นวัน (หุ้น)			ปริมาณการขายชอร์ต ที่ยังไม่ได้ซื้อคืนของหลักทรัพย์ ทั้งหมด/จำนวนหุ้นชำระแล้ว (%)
	Local	NVDR	ทั้งหมด			Local	NVDR	ทั้งหมด	
MC	26,800	9,500	36,300	401,700	5.88%	169,800	509,700	679,500	0.09%
MDX	100	-	100	384	0.03%	32,800	-	32,800	0.01%
MEB	8,900	-	8,900	268,075	11.92%	-	-	-	0.00%
MEGA	58,800	160,300	219,100	8,277,575	22.46%	348,400	2,612,302	2,960,702	0.34%
MGC	-	-	-	-	0.00%	-	373,500	373,500	0.03%
MINT	153,700	979,200	1,132,900	29,116,075	7.45%	3,139,100	60,917,732	64,056,832	1.13%
MOSHI	-	14,700	14,700	683,200	1.76%	240,000	226,440	466,440	0.14%
MTC	827,700	177,500	1,005,200	48,722,325	7.58%	6,640,000	14,952,800	21,592,800	1.02%
NDX01	-	-	-	-	0.00%	535,830	-	535,830	0.04%
NER	20,100	30,000	50,100	245,490	2.55%	302,100	1,064,600	1,366,700	0.07%
NEX	52,800	-	52,800	44,352	0.47%	-	-	529,000	0.03%
NSL	300	-	300	9,900	0.04%	-	-	-	0.00%
ONEE	5,000	-	5,000	19,406	0.19%	794,600	3,309,800	4,104,400	0.17%
OR	150,800	199,400	350,200	5,080,280	8.82%	20,702,400	38,296,600	58,999,000	0.49%
ORI	121,800	255,900	377,500	1,610,726	17.75%	1,538,600	12,453,450	13,992,050	0.57%
OSP	54,300	18,200	72,500	1,105,800	1.10%	7,350,300	22,875,000	30,225,300	1.01%
PLANB	217,100	1,300	218,400	1,601,645	1.67%	3,988,100	2,845,448	6,833,548	0.16%
PLAT	-	-	-	-	0.00%	-	34,600	34,600	0.00%
PR9	4,100	-	4,100	103,575	0.29%	1,600	-	1,600	0.00%
PRM	535,300	43,800	579,100	5,249,245	2.09%	1,092,500	10,400,900	11,493,400	0.46%
PSH	24,100	18,100	42,200	347,945	3.08%	36,800	1,731,300	1,768,100	0.08%
PSL	187,000	462,900	649,900	5,251,790	9.17%	1,894,800	8,498,900	10,393,700	0.67%
PTG	175,900	-	175,900	1,630,840	3.20%	11,500	9,472,000	9,483,500	0.57%
PTL	-	-	-	-	0.00%	-	104,600	104,600	0.01%
PTT	177,400	1,067,200	1,244,600	41,071,800	6.02%	8,154,000	63,863,500	72,017,500	0.25%
PTTTP	270,600	718,100	988,700	121,478,700	5.96%	614,100	37,537,900	37,952,000	0.96%
PTTGC	292,900	1,103,100	1,396,000	34,489,110	10.15%	6,067,300	61,587,300	67,654,600	1.50%
QH	841,700	355,400	1,197,100	2,165,271	20.29%	9,990,600	60,999,499	70,990,099	0.66%
RAM	-	-	-	-	0.00%	-	32,000	32,000	0.00%
RATCH	16,300	15,600	31,900	957,000	1.60%	781,400	10,032,700	10,814,100	0.50%
RFB	86,300	16,600	102,900	548,375	2.59%	3,339,400	4,718,100	8,057,500	0.40%
RCL	53,400	-	53,400	1,648,250	1.69%	762,300	3,853,200	4,615,500	0.56%
RJH	-	-	-	-	0.00%	-	68,499	68,499	0.02%
ROJNA	189,200	-	189,200	1,322,470	2.91%	229,600	338,900	568,500	0.03%
RPC	-	-	-	-	0.00%	63,200	-	63,200	0.00%
RS	-	-	-	-	0.00%	3,910,500	302,356	4,212,856	0.19%
S	13,300	-	13,300	12,103	1.93%	266,000	67,800	333,800	0.03%
SABINA	13,200	8,900	22,100	474,800	6.39%	48,800	145,200	194,000	0.06%
SABUY	-	-	-	-	0.00%	114,400	731,500	845,900	0.03%
SAFE	-	-	-	-	0.00%	-	24,400	24,400	0.01%
SAK	-	-	-	-	0.00%	52,000	-	52,000	0.00%
SAMART	46,600	-	46,600	339,475	1.43%	255,800	454,800	710,600	0.07%
SAPPE	34,100	35,300	69,400	4,733,800	7.18%	770,000	2,206,500	2,976,500	0.97%
SAT	12,900	6,900	19,800	221,760	4.87%	42,500	845,500	888,000	0.21%
SAV	-	-	-	-	0.00%	30,000	-	30,000	0.00%
SAWAD	172,300	155,300	327,600	12,619,275	4.49%	2,728,770	9,008,620	11,737,390	0.78%
SC	86,300	48,100	134,400	392,448	6.72%	2,937,800	3,700,868	6,638,668	0.16%
SCB	164,500	40,900	205,400	23,497,950	4.72%	4,392,700	9,003,800	13,396,500	0.40%
SCC	13,200	53,100	66,300	13,044,800	6.73%	1,941,991	12,286,650	14,228,641	1.19%
SCCC	100	-	100	16,400	0.48%	24,200	145,335	169,535	0.06%
SCGP	206,400	-	206,400	4,722,560	2.63%	6,196,800	33,866,794	40,063,594	0.93%
SCN	19,900	-	19,900	16,717	2.95%	147,400	-	147,400	0.01%
SGP	-	-	-	-	0.00%	21,900	2,700	24,600	0.00%
SHR	95,900	-	95,900	199,532	2.14%	545,800	-	545,800	0.02%
SINGER	22,200	-	22,200	208,405	0.63%	288,500	273,053	561,553	0.07%
SIRI	1,076,700	33,700	1,110,400	1,933,407	1.63%	11,420,800	64,627,700	76,048,500	0.44%
SIS	2,300	-	2,300	61,875	0.76%	13,500	-	13,500	0.00%
SISB	-	71,700	71,700	2,192,550	5.00%	347,600	2,786,100	3,133,700	0.33%
SJWD	101,600	11,700	113,300	1,350,540	1.36%	327,400	430,822	758,222	0.04%
SKY	15,200	1,200	16,400	376,220	4.22%	750,000	99,715	849,715	0.12%
SNMP	57,600	2,500	60,100	698,570	1.58%	1,089,600	540,500	1,630,100	0.17%
SP50001	46,700	-	46,700	990,700	6.65%	448,697	-	448,697	0.09%
SPA	106,400	-	106,400	757,065	2.35%	-	161,050	161,050	0.01%
SPALI	24,600	7,800	32,400	626,950	0.40%	2,695,800	8,842,209	11,538,009	0.59%
SPCG	-	-	-	-	0.00%	46,800	224,300	271,100	0.03%
SPRC	84,200	95,900	180,100	1,089,630	1.05%	5,398,500	67,147,183	72,545,683	1.67%
SSP	4,100	-	4,100	19,680	2.38%	36,800	638,538	675,338	0.06%
STA	207,700	207,700	415,400	7,525,840	2.83%	4,774,700	12,306,375	17,081,075	1.11%
STANLY	-	-	-	-	0.00%	-	12,300	12,300	0.02%
STAR5001	-	-	-	-	0.00%	415,117	-	415,117	0.08%
STECON	-	7,500	7,500	60,750	0.21%	118,000	835,100	953,100	0.06%
STGT	197,200	113,500	310,700	2,953,960	4.91%	2,809,700	1,966,749	4,776,449	0.17%
STPI	600	-	600	2,232	0.07%	130,300	-	130,300	0.01%
SUPER	28,400	-	28,400	7,668	0.39%	3,007,600	38,020,600	41,028,200	0.15%
SUPEREIF	-	-	-	-	0.00%	6,800	-	6,800	0.00%
SUSCO	42,900	-	42,900	129,558	2.76%	310,000	1,650,500	1,960,500	0.20%
TAE	-	-	-	-	0.00%	13,600	-	13,600	0.00%
TASCO	174,300	105,700	280,000	5,105,660	1.85%	2,407,600	2,640,098	5,047,698	0.32%
TCAP	152,900	408,800	561,700	27,403,625	20.46%	156,800	4,956,228	5,113,028	0.49%
TFG	187,000	8,600	195,600	753,404	1.86%	64,900	2,774,000	2,838,900	0.05%
THANI	15,000	290,800	305,800	536,865	22.26%	583,900	28,052,995	28,636,895	0.46%
THCOM	87,100	16,100	103,200	1,396,060	0.94%	1,160,300	1,477,400	2,637,700	0.24%
THG	-	46,700	46,700	804,870	3.24%	4,488,600	2,404,501	2,489,101	0.29%
TIDLOR	992,300	1,024,000	2,016,300	35,149,110	3.58%	9,114,991	13,560,197	22,675,188	0.78%
TIPH	8,300	10,700	19,000	473,420	8.32%	180,800	1,554,100	1,734,900	0.29%
TISCO	37,100	15,500	52,600	5,062,750	4.74%	11,144,500	3,003,700	14,148,200	1.77%
TKC	-	-	-	-	0.00%	-	6,400	6,400	0.00%
TKN	98,300	24,100	122,400	1,258,000	2.32%	309,500	6,764,500	7,074,000	0.51%
TLI	154,300	-	154,300	1,656,190	2.23%	3,652,900	6,058,000	9,710,900	0.08%
TOA	44,900	77,100	122,000	2,035,030	3.98%	1,335,500	892,600	2,228,100	0.11%
TOP	979,500	81,200	1,060,700	43,294,625	8.83%	7,087,000	48,156,963	55,243,963	2.47%
TPPL	-	55,400	55,400	60,940	1.78%	1,131,100	15,035,200	16,166,300	0.09%
TPPP	21,100	39,600	60,700	183,314	2.59%	196,800	3,277,698	3,474,498	0.04%
TQM	41,000	34,300	75,300	1,859,590	10.70%	156,800	1,195,696	1,352,496	0.23%
TRP	-	-	-	-	0.00%	-	29,800	29,800	0.01%
TRUE	14,000	-	14,000	168,000	0.07%	9,074,200	24,333,734	33,407,934	0.10%
TTA	259,700	265,600	525,300	3,068,810	2.61%	1,557,200	3,540,900	5,098,100	0.28%
TTB	5,293,500	3,485,500	8,779,000	15,451,040	11.22%	164,172,900	243,731,100	407,904,000	0.42%
TTCL	-	-	-	-	0.00%	54,000	1,900	55,900	0.01%
TTW	57,400	5,200	62,600	560,270	5.38%	223,900	4,286,800	4,510,700	0.11%
TU	396,000	375,700	771,700	11,014,650	4.53%	4,299,700	21,449,600	25,749,300	0.58%
TVO	8,100	200	8,300	198,370	1.46%	53,300	533,550	586,850	0.07%
UBE	116,000	-	116,000	94,823	0.80%	260,400	-	260,400	0.01%
UNIQ	-	-	-	-	0.00%	13,200	-	13,200	0.00%
UTP	-	-	-	-	0.00%	-	200	200	0.00%
VGI	357,400	1,086,300	1,443,700	3,422,036	1.76%	23,249,800	37,345,820	60,595,620	0.54%
VNG	-	-	-	-	0.00%	6,000	-	6,000	0.00%
WHA	8,865,900	3,228,100	12,094,000	68,808,580	15.93%	91,410,000	64,227,300	155,637,300	1.04%
WHAUP	38,900	19,100	58,000	289,914	0.89%	1,188,800	3,749,900	4,938,700	0.13%
WORK	-	-	-	-	0.00%	78,900	-	78,900	0.02%
WP	-	-	-	-	0.00%	1,200	-	1,200	0.00%
XO	42,600	30,500	73,100	1,597,750	21.11%	71,700	1,785,600	1,857,300	0.43%
XPG	130,400	603,100	733,500	664,315	2.97%	8,581,200	1,920,400	10,501,600	0.10%

รายงาน 59, 246

🕒 14 พฤศจิกายน 2567

รายงานการเปลี่ยนแปลงการถือหลักทรัพย์และสัญญาซื้อขายล่วงหน้าของผู้บริหาร (แบบ 59) ประจำวันที่ 13 พฤศจิกายน 2567

ชื่อบริษัท	วิธีการได้มา /จำหน่าย	ชื่อผู้บริหาร	ประเภทหลักทรัพย์	วันที่ได้มา /จำหน่าย	จำนวน	ราคา
ALT	ซื้อ	นางสาว ปรีญาพรรณ ภูวกุล	หุ้นสามัญ	13/11/2567	15,000,000	3.00
ALT	รับโอน	นางสาว ปรีญาพรรณ ภูวกุล	หุ้นสามัญ	13/11/2567	20,000	2.62
AMR	ซื้อ	นาย ณัฐชัย ศิริโก	หุ้นสามัญ	12/11/2567	4,600	1.09
AMR	ซื้อ	นาย ณัฐชัย ศิริโก	หุ้นสามัญ	12/11/2567	15,000	1.10
BKD	ซื้อ	นาง นุชนารถ รัตนสุวรรณชาติ	หุ้นสามัญ	12/11/2567	50,000	1.43
BKIH	ซื้อ	นางสาว ลสา โสภณพันธ์	หุ้นสามัญ	12/11/2567	500	299.00
DRT	ซื้อ	นางสาว พิษณันท์ ล้อวรรณลักษณ์	หุ้นสามัญ	13/11/2567	10,000	7.75
JAK	ซื้อ	นาย เมธา อังวิวัฒนาภิษ	หุ้นสามัญ	12/11/2567	480,200	1.25
JDF	ซื้อ	นาย ชีรบูล หอสังกุล	หุ้นสามัญ	12/11/2567	5,300	2.10
JDF	ซื้อ	นาย ชีรบูล หอสังกุล	หุ้นสามัญ	12/11/2567	24,700	2.12
SAF	ซื้อ	นาย พิเศษ อริยเดชาภิษ	หุ้นสามัญ	12/11/2567	582,000	0.55
YONG	ซื้อ	นางสาว อมรรัตน์ เกิดแก้วฟ้า	หุ้นสามัญ	12/11/2567	10,000	1.21
YONG	ซื้อ	นางสาว อมรรัตน์ เกิดแก้วฟ้า	หุ้นสามัญ	12/11/2567	10,000	1.18
YONG	ซื้อ	นางสาว อมรรัตน์ เกิดแก้วฟ้า	หุ้นสามัญ	12/11/2567	10,000	1.20

ที่มา: sec.or.th

รายงานการได้มา/จำหน่ายหลักทรัพย์ของกิจการ (แบบ 246-2) ประจำวันที่ 13 พฤศจิกายน 2567

- หุ้น หมายถึง หุ้นสามัญหรือหุ้นบุริมสิทธิ หรือใบแสดงสิทธิในผลประโยชน์ที่เกิดจากหลักทรัพย์อ้างอิงไทย (DR) หลักทรัพย์แปลงสภาพ หมายถึง ใบสำคัญแสดงสิทธิที่จะซื้อหุ้นสามัญ หุ้นกู้แปลงสภาพ หรือหลักทรัพย์อื่นที่อาจแปลงสภาพได้ กรณีที่มีการรายงานเป็นกลุ่ม ชื่อผู้ได้มา/จำหน่าย จะแสดงข้อมูลของบุคคลในกลุ่มที่มีการเปลี่ยนแปลง ส่วน %การได้มา/จำหน่าย และ %หลักการค้าได้มา/จำหน่าย จะแสดงตัวเลขของทั้งกลุ่ม และบุคคลตามมาตรา 258 (นิยามตามบุคคลมาตรา 258)
- ข้อมูลเบื้องต้น หมายถึง ข้อมูลยังไม่ครบถ้วน และ/หรือ อยู่ระหว่างการสอบถาม
- ฉบับแก้ไข หมายถึง ธุรกรรมยื่นเอกสารชุดใหม่ เพื่อแก้ไขจุดเดิม chain principle หมายถึง การได้มาหุ้นโดยทางอ้อม และเป็นการค้าได้ในจำนวนที่ทำให้ผู้ได้มาต้องทำค่าเสนอซื้อหลักทรัพย์ทั้งหมดของกิจการ

ที่มา: sec.or.th

TURNOVER LIST



14 พฤศจิกายน 2567

TURNOVER LIST & TRADING ALERT หลักทรัพย์ที่เข้าข่ายมาตรการจำกัดการซื้อขาย

-

หมายเหตุ

เมื่อหุ้นสามัญเข้ามาตรการให้หลักทรัพย์อื่นของบง. และหลักทรัพย์ที่มีการอ้างอิงหลักทรัพย์ของบง. เข้ามาตรการจำกัดการซื้อขายด้วย (ยกเว้น DW) โดย

1. Cash Balance: สมาชิกต้องดำเนินการให้ลูกค้าซื้อหลักทรัพย์ด้วยบัญชี **Cash Balance** เท่านั้น โดยลูกค้าต้องวางเงินสดไว้ล่วงหน้ากับสมาชิกเต็มจำนวนก่อนซื้อหลักทรัพย์

2. ห้ามคำนวณวงเงินซื้อขาย: ห้ามสมาชิกใช้หลักทรัพย์เป็นหลักประกันในการคำนวณเป็นวงเงินซื้อขายหลักทรัพย์ (ในทุกประเภทบัญชี)

3. ห้าม Net Settlement: ห้ามสมาชิกหักกลบราคาค่าซื้อกับราคาค่าขายหลักทรัพย์เดียวกันในวันเดียวกัน (ซื้อและขายหลักทรัพย์เดียวกันในวันเดียวกัน ค่าขายคืนเป็นวงเงินในวันทำการถัดไป)

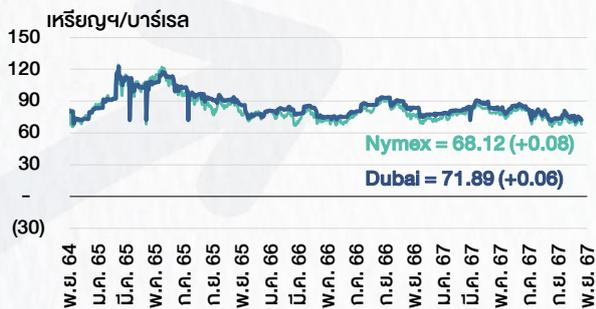
ทั้งนี้ มาตรการจำกัดการซื้อขาย มีปัจจัยที่ใช้ในการพิจารณา คือ อัตราหมุนเวียนการซื้อขาย (**Turnover ratio**) มูลค่าการซื้อขาย และราคาซื้อขาย ที่ไม่สอดคล้องกับปัจจัยพื้นฐาน เช่น **P/E Ratio** เป็นต้น

ที่มา: set.or.th

CYCLICAL WATCH

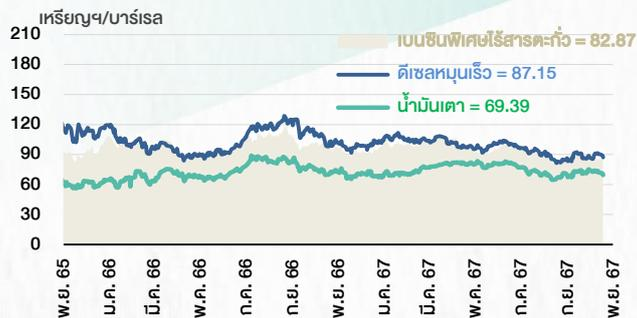
🕒 14 พฤศจิกายน 2567

ราคาน้ำมันดิบ



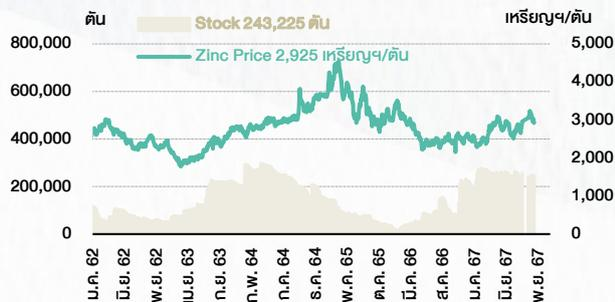
ที่มา : TQ professional

ราคายาปลักน้ำมันสำเร็จรูปตลาดสิงคโปร์



ที่มา : TOP

ราคาสังกะสี



ที่มา : TQ professional

ดัชนีค่าระวาง BDI



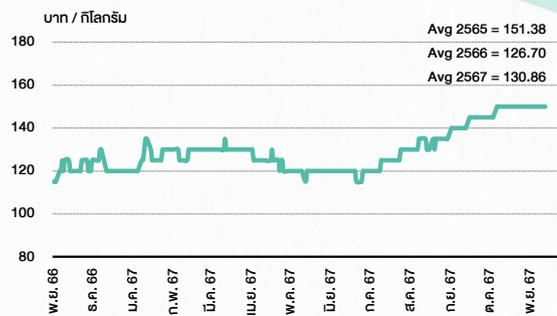
ที่มา : TQ professional

ราคากันหิน



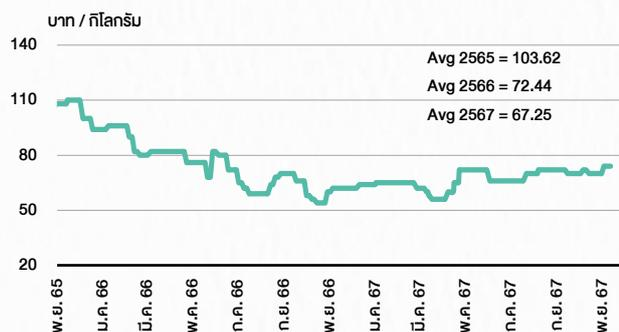
ที่มา : BANPU

ราคาถุงขาว 61-70 ตั้ว/กก.



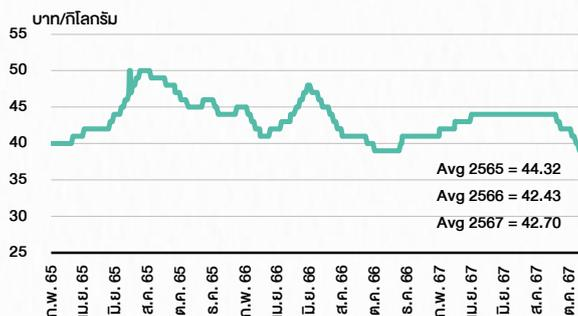
ที่มา : สำนักงานเศรษฐกิจการเกษตร

ราคาหมู



ที่มา : สำนักงานเศรษฐกิจการเกษตร

ราคาไก่เป็น



ที่มา : สำนักงานเศรษฐกิจการเกษตร

STOCK CALENDAR

🕒 14 พฤศจิกายน 2567

November 2024				
Monday	Tuesday	Wednesday	Thursday	Friday
<p>11</p> <p>XD LHPF @B0.14 LHSC @B0.17</p> <p>XN QHPP @B0.1350</p> <p>XR TRC 3.5:1n @B2.40</p> <p>New shares trading META 279,044,584 shrs (pp) RML 736,653 shrs (ppo) W 121,500,000 shrs (pp)</p>	<p>12</p> <p>Last trading day A5-W3 AKS-W5 DEMCO-W7</p> <p>New shares trading BC 38,250 shrs (w)</p>	<p>13</p> <p>XD PCC @B0.07 RAM @B0.15</p> <p>XE A5-W3 1:1w @B8.30 (final, "SP") AKS-W5 1.07:1w @B0.026 (final, "SP") DEMCO-W7 1:1w @B3.50 (final, "SP")</p> <p>XN 3BBIF @B0.16</p> <p>New shares trading GCAP 10,000,000 shrs (pp) SET5019C2412I 120,000,000 units</p> <p>Conversion BWG-W6 1:1w @B0.70</p>	<p>14</p> <p>Delist EKH-W1 JCKH-W2</p> <p>XD SBUX80X @tba</p> <p>XR ACC 3:1n @B0.60</p> <p>Conversion MBK-W3 1.0754:1w @B2.7895 (final) MBK-W4 1.0443:1w @B2.8727 PPPM-W6 1:1w @B0.22 PRG-W1 1.1199:1w @B4.4649 (final) PRG-W2 1.0883:1w @B4.5946 PRG-W3 1.0584:1w @B4.7238 PRG-W4 1.0227:1w @B4.8890</p>	<p>15</p>
<p>18</p> <p>XD DCC @B0.02</p>	<p>19</p> <p>Last trading day MILL-W7</p> <p>XD ANI @B0.20 CPNCG @B0.2508 INETREIT @B0.20 KTBSTMR @B0.1760 TPCH @B0.128</p> <p>XN CPNCG @B0.0153</p> <p>XR HYDRO 1:4n @B0.10</p>	<p>20</p> <p>XD BOFFICE @B0.1515 ICN @B0.10 SRS @B0.075 SUN @B0.15</p> <p>XE MILL-W7 1:1w @B0.40 (final, "SP")</p>	<p>21</p> <p>XD ALLY @B0.13 AMATAR @B0.16 ICHI @B0.60 PR9 @B0.15 PTL @B0.20 SRIPANWA @B0.1064 SUPEREIF @B0.1338 SUTHA @B0.08</p> <p>XN HYDROGEN @B0.147</p>	<p>22</p>
<p>25</p> <p>XD ADD @B0.05 BRI @B0.03 DMT @B0.21 IVL @B0.175 PLANB @B0.1166 SIA19 @tba SPC @B0.80 WHABT @B0.175 WHART @B0.193</p> <p>XN B-WORK @B0.1671 BTSGIF @B0.195</p> <p>Conversion INET-W3 1:1w @B4.00 (final)</p>	<p>26</p> <p>Delist INET-W3</p> <p>Last trading day ABM-W1</p> <p>XD AMARC @B0.02 FPT @B0.305 MEDEZE @B0.08 PTG @B0.10 SMD @B0.50 VL @B0.02</p> <p>Conversion SCN-W3 1:1w @B1.00 (final)</p>	<p>27</p> <p>Delist SCN-W3</p> <p>XD EPG @B0.06 KAMART @B0.10 LHK @B0.12 PRI @B0.375 SEAOIL @B0.10</p> <p>XE ABM-W1 1:1w @B1.80 (final, "SP")</p> <p>XR VS 5:4n @B0.50</p>	<p>28</p> <p>XD KOB0X @tba</p> <p>Conversion ACC-W2 1:1w @B1.00 BC-W2 1:1w @B2.00 CHO-W4 1:1w @B0.23 CSC-P 1:1 ECF-W5 1:1w @B0.55 EFORL-W6 1:1w @B2.50 GLORY-W1 1:1w @B1.00 HYDRO-W2 1:1w @B0.40 K-W3 1:1w @B3.00 PEER-W1 1:1w @B3.00 (final) SSP-W2 1.21:1w @B16.529 TFG-W4 1:1w @B3.80 TM-W1 1:1w @B2.50</p>	<p>29</p>
December 2024				
Monday	Tuesday	Wednesday	Thursday	Friday
<p>2</p> <p>Last trading day APURE-W3 JMT-W4</p>	<p>3</p> <p>Last trading day GIFT-W2 META-W7 TMI-W2 TVDH-W4</p> <p>XD TNH @B0.60</p> <p>XE APURE-W3 1.03948:1w @B6.734 (final, "SP") JMT-W4 1.00267:1w @B89.75998 (final, "SP")</p>	<p>4</p> <p>XE GIFT-W2 1:1w @B1.60 (final, "SP") META-W7 1:1w @B0.36 (final, "SP") TMI-W2 1:1w @B1.00 (final, "SP") TVDH-W4 1:1w @B0.40 (final, "SP")</p> <p>XW B52 2.0533534129:1w</p>	<p>5</p> <p>PUBLIC HOLIDAY (H.M. King Bhumibol Adulyadej The Great's Birthday / National Day / Father's Day)</p>	<p>6</p> <p>XD BKNG80X @tba</p> <p>Conversion A5-W3 1:1w @B8.30 (final) AKS-W5 1.07:1w @B0.026 (final) DEMCO-W7 1:1w @B3.50 (final)</p>
<p>9</p> <p>XD GOOG80X @tba</p>	<p>10</p> <p>PUBLIC HOLIDAY (Constitution Day)</p>	<p>11</p> <p>XW NDR 2 existing: 1NDR-W3</p>	<p>12</p> <p>Conversion IIG-W1 1:1w @B32.00 MILL-W7 1:1w @B0.40 (final)</p>	<p>13</p>
<p>16</p> <p>XW TGE 20 existing: 1TGE-W2</p>	<p>17</p> <p>Last trading day PLANB-W1</p>	<p>18</p> <p>XE PLANB-W1 1:1w @B8.00 (final, "SP")</p>	<p>19</p> <p>Conversion ABM-W1 1:1w @B1.80 (final)</p>	<p>20</p>
<p>23</p> <p>Delist ABM-W1</p>	<p>24</p> <p>XW COMAN 2 existing: 1COMAN-W1</p>	<p>25</p> <p>Conversion LIT-W2 1:1w @B2.00</p>	<p>26</p> <p>Conversion APURE-W3 1.03948:1w @B6.734 (final) JMT-W4 1.00267:1w @B89.75998 (final)</p>	<p>27</p>
<p>30</p> <p>Conversion GIFT-W2 1:1w @B1.60 (final) META-W7 1:1w @B0.36 (final) TMI-W2 1:1w @B1.00 (final) TVDH-W4 1:1w @B0.40 (final)</p>	<p>31</p> <p>PUBLIC HOLIDAY (New Year's Eve)</p>			

ที่มา: set.or.th

ANTI-CORRUPTION PROGRESS INDICATOR

คำอธิบายผลการประเมินแต่ละระดับ

ระดับที่ 1 มีนโยบาย (Committed)

มีคำมั่นหรือมติคณะกรรมการในเรื่องการดำเนินธุรกิจที่จะไม่มีส่วนเกี่ยวข้องกับการทุจริตและการดูแลให้บริษัทปฏิบัติตามกฎหมายที่เกี่ยวข้อง

ระดับที่ 2 ประกาศเจตนา (Declared)

มีการประกาศเจตนาฉบับเข้าเป็นแนวร่วมปฏิบัติของภาคเอกชนไทยในการต่อต้านการทุจริต (CAC) หรือโครงการต่อต้านการทุจริตที่กำหนดให้องค์กรต้องมีกระบวนการในทำนองเดียวกัน

ระดับที่ 3 มีมาตรการป้องกัน (Established)

มีมาตรการป้องกัน การประเมินความเสี่ยง การสื่อสารและฝึกอบรมแก่พนักงาน รวมทั้งการดูแลให้มีการดำเนินการและการทบทวนความเหมาะสมของมาตรการอย่างสม่ำเสมอ

ระดับที่ 4 ได้รับการรับรอง (Certified)

มีการสอบทานจากคณะกรรมการตรวจสอบหรือผู้สอบบัญชีที่สำนักงาน ก.ล.ต. ให้ความเห็นชอบ และได้รับการรับรองหรือผ่านการตรวจสอบเพื่อให้ความเชื่อมั่นอย่างเป็นทางการจากหน่วยงานภายนอก (เช่น CAC)

ระดับที่ 5 ขยายผลผู้ที่เกี่ยวข้อง (Extended)

มีการขยายผลการดำเนินนโยบายต่อต้านการทุจริตสู่ผู้ที่เกี่ยวข้องในห่วงโซ่อุปทาน และการเปิดเผยข้อมูลเกี่ยวกับกรณีทุจริตที่เกิดขึ้น

เปิดเผยบ้างแต่ไม่มีนโยบายที่ชัดเจน

ไม่เปิดเผยหรือไม่มีนโยบาย

CG SCORE: การจัดอันดับบริษัทกิบาล

คำอธิบายผลการประเมินแต่ละระดับ

ระดับคะแนน 5 (90-100) : ดีเลิศ



ระดับคะแนน 4 (80-89) : ดีมาก



ระดับคะแนน 3 (70-79) : ดี



NR. : ไม่ปรากฏชื่อในรายงาน CGR

"Disclaimer: การเปิดเผย (ก) ผลสำรวจในเรื่องการกำกับดูแลกิจการ (Corporate Governance Report) ที่จัดทำโดยสมาคมส่งเสริมสถาบันกรรมการบริษัทไทย (IOD) และ (ข) ผลการประเมินดัชนีชี้วัดความคืบหน้าการป้องกันการมีส่วนเกี่ยวข้องกับการทุจริตคอร์รัปชัน (Anti-Corruption Progress Indicators) ที่จัดทำโดยสถาบันที่เกี่ยวข้อง ซึ่งมีการเปิดเผยโดยสำนักงานคณะกรรมการกำกับหลักทรัพย์และตลาดหลักทรัพย์นี้ เป็นการสำรวจและประเมินโดยสมาคมหรือสถาบันที่เกี่ยวข้องจากข้อมูลที่ได้รับจากบริษัทจดทะเบียนตามที่บริษัทจดทะเบียนได้ระบุใน (ก) แบบแสดงข้อมูลตามหลักเกณฑ์ Corporate Governance Report of Thai Listed Companies (CGR) ประจำปี และ (ข) แบบแสดงข้อมูลเพื่อการประเมิน Anti-Corruption ซึ่งได้อ้างอิงข้อมูลมาจากแบบแสดงรายการข้อมูลประจำปี (แบบ 56-1) รายงานประจำปี (แบบ 56-2) หรือในเอกสารและหรือรายงานอื่นที่เกี่ยวข้องของบริษัทจดทะเบียนนั้น แล้วแต่กรณี โดยเป็นการสำรวจและประเมินจากข้อมูลของบริษัทจดทะเบียนที่มีการเปิดเผยต่อสาธารณะ และเป็นข้อมูลที่ผู้ลงทุนทั่วไปสามารถเข้าถึงได้ และเป็นการดำเนินการตามนโยบายของสำนักงานคณะกรรมการกำกับหลักทรัพย์และตลาดหลักทรัพย์

ทั้งนี้ ผลการสำรวจหรือผลการประเมินดังกล่าวเป็นการนำเสนอในมุมมองของ IOD หรือสถาบันที่เกี่ยวข้องซึ่งเป็นบุคคลภายนอก โดยมีได้เป็นการประเมินการปฏิบัติของบริษัทจดทะเบียนในตลาดหลักทรัพย์แห่งประเทศไทย และมีได้ใช้ข้อมูลภายในเพื่อการประเมินแต่อย่างใด

เนื่องจากผลสำรวจหรือผลการประเมินดังกล่าวเป็นเพียงผลสำรวจหรือผลการประเมิน ณ วันที่ปรากฏในผลสำรวจหรือผลการประเมินเท่านั้น ดังนั้น ผลสำรวจหรือผลการประเมินจึงอาจเปลี่ยนแปลงได้ภายหลังวันดังกล่าว หรือเมื่อข้อมูลที่เกี่ยวข้องมีการเปลี่ยนแปลง ทั้งนี้ บริษัทหลักทรัพย์ [.] มิได้ยืนยัน ตรวจสอบ หรือรับรองความถูกต้องครบถ้วนของผลสำรวจหรือผลการประเมินดังกล่าวแต่อย่างใด"

Security	CG Report	SET ESG Ratings	CAC Anti-Corruption	Security	CG Report	SET ESG Ratings	CAC Anti-Corruption	Security	CG Report	SET ESG Ratings	CAC Anti-Corruption	Security	CG Report	SET ESG Ratings	CAC Anti-Corruption	Security	CG Report	SET ESG Ratings	CAC Anti-Corruption	Security	CG Report	SET ESG Ratings	CAC Anti-Corruption
24CS	-	-	-	CH	4	-	-	I2	5	-	-	NATION	5	-	-	SAF	5	-	-	TGH	5	-	-
2S	4	-	Yes	CHAO	4	-	-	ICC	5	-	Yes	NC	4	-	-	SAFARI	-	-	-	TGPRO	5	-	Yes
3K-BAT	-	-	-	CHARAN	3	-	-	ICHI	5	A	Yes	NCAP	4	-	Yes	SAFE	-	-	-	TH	-	-	-
A	-	-	-	CHASE	5	-	-	ICN	3	-	-	NCH	5	-	-	SAK	5	A	Yes	THAI	-	-	-
A5	3	-	-	CHAYO	3	-	-	IFS	4	-	-	NCL	4	-	-	SALEE	3	-	-	THANA	5	BBB	-
AAI	4	-	Yes	CHIEWA	5	-	Yes	IHL	-	-	-	NCP	-	-	-	SAM	-	-	-	THANI	5	AA	Yes
AAV	5	-	-	CHG	3	-	-	IG	3	-	-	NDR	4	A	-	SAMART	5	-	-	THCOM	5	AAA	Yes
ABM	5	-	-	CHIC	3	-	-	III	5	BBB	Yes	NEO	-	-	-	SAMCO	3	-	-	THE	-	-	-
ACAP	-	-	-	CHO	-	-	-	ILINK	5	-	Yes	NEP	-	-	-	SAMTEL	5	-	-	THG	5	-	-
ACC	-	-	-	CHOTI	3	-	Yes	ILM	5	BBB	Yes	NER	5	A	Yes	SANKO	3	-	-	THIP	5	A	Yes
ACE	5	AA	-	CHOW	5	-	Yes	IMH	3	-	-	NETBAY	-	-	-	SAPPE	4	BBB	Yes	THMU	-	-	-
ACD	5	A	-	CIG	4	-	Yes	IND	5	-	-	NEW	-	-	-	SAT	5	AA	Yes	THPL	5	-	Yes
ADD	3	-	Yes	CIG	4	-	-	INTUCH	5	AA	Yes	NETS	5	-	-	SAUCE	-	-	-	THREL	5	A	Yes
ADD	3	-	-	CIMBT	3	-	Yes	INGRS	-	-	-	NEX	-	-	-	SAV	5	-	-	TIDLOR	-	-	Yes
ADVANC	5	AAA	Yes	CITY	3	-	-	INOX	3	-	Yes	NFC	-	-	-	SAVAD	5	BBB	-	TIGER	-	-	-
ADVICE	-	-	-	CIVIL	5	-	-	INSET	5	-	-	NKI	5	-	Yes	SAWANG	-	-	-	TIPCO	-	-	Yes
AE	5	-	Yes	OK	5	A	-	INSURE	4	-	Yes	NL	-	-	-	SC	5	AA	Yes	TIPH	5	-	Yes
AEGENTS	4	-	-	OKP	5	AAA	-	INTUCH	5	AA	Yes	NOCL	-	-	-	SCAP	5	-	-	TISCO	5	AAA	Yes
AF	5	-	Yes	OM	4	-	-	IP	5	-	-	NOBLE	5	AA	Yes	SCB	5	AA	Yes	TITLE	-	-	-
AFC	-	-	-	OMAN	-	-	-	IRC	5	A	-	NOK	-	-	-	SCC	5	AAA	Yes	TK	5	-	-
AGE	5	BBB	-	CMC	3	-	Yes	IRCP	3	-	-	NOVA	3	-	-	SCCC	5	AA	Yes	TKC	-	-	-
AH	5	A	Yes	CMO	-	-	-	IRPC	5	AA	Yes	NPX	-	-	-	SCG	5	A	Yes	TKN	4	-	Yes
AHC	4	-	-	CMR	-	-	-	IT	5	-	-	NRF	5	A	Yes	SCGD	5	AA	Yes	TKS	5	A	Yes
AI	-	-	Yes	CNT	5	-	-	ITC	-	-	-	NRL	5	-	-	SCGP	5	AAA	Yes	TKT	5	-	Yes
AIE	3	-	-	COCOCO	4	-	-	ITD	-	-	-	NTSC	5	-	-	SCI	3	-	-	TU	5	-	-
AIRA	4	-	Yes	COLOR	5	A	-	ITEL	5	A	Yes	NTV	3	-	-	SCL	-	-	-	TMC	5	-	-
AIT	5	-	-	COM7	5	A	Yes	ITNS	5	-	-	NUSA	-	-	-	SCM	5	-	Yes	TM	3	-	-
AJA	5	AAA	Yes	COMAN	4	-	-	ITTHI	5	-	-	NV	3	-	-	SCN	5	-	Yes	TMD	4	-	Yes
AJ	-	-	-	CPALL	5	AAA	Yes	IVL	5	AA	Yes	NVD	5	AA	-	SCP	-	-	-	TMI	3	-	-
AKP	5	-	Yes	CPANEL	3	-	-	J	3	-	-	NWR	5	-	-	SD	-	-	-	TMLL	5	-	-
AKR	5	-	-	CPAXT	5	AAA	Yes	JAK	5	-	-	NYT	5	A	-	SE	3	-	-	TMT	5	AA	Yes
AKS	-	-	-	CPF	5	AAA	Yes	JAS	5	-	Yes	OCC	5	-	Yes	SEAF	5	-	-	TMW	-	-	-
ALLA	5	-	-	CPH	-	-	-	JCK	4	-	-	OGC	3	-	Yes	SEAOL	5	-	Yes	TNDT	5	-	-
ALPHAX	-	-	-	CPI	4	-	Yes	JCKH	3	-	-	OHTL	-	-	-	SECURE	4	-	-	TNH	-	-	-
ALT	5	-	-	CPL	5	-	Yes	JCT	-	-	-	OKJ	-	-	-	SE-ED	3	-	-	TNTY	5	-	Yes
ALLCON	3	-	-	CPN	5	AA	-	JDF	4	-	-	ONEE	-	-	-	SELIC	5	A	Yes	TNL	5	-	-
AMA	5	-	Yes	CPR	-	-	-	JKN	-	-	-	OR	5	AAA	Yes	SELIC	5	A	Yes	TNP	3	-	Yes
AMANA	-	-	Yes	CPT	-	-	-	JMART	4	-	-	ORI	5	AA	Yes	SENA	5	-	Yes	TNPC	-	-	-
AMARC	-	-	-	CPW	5	-	Yes	JMT	3	-	-	ORN	-	-	-	SENX	5	-	Yes	TNR	4	-	Yes
AMARIN	5	-	-	CRANE	-	-	-	JPARK	3	-	-	OSP	5	AA	Yes	SFLEX	4	-	Yes	TOA	5	A	-
AMATA	5	AAA	Yes	CRC	5	AAA	Yes	JR	3	-	Yes	PACO	3	-	-	SFT	4	-	-	TOG	5	A	Yes
AMATAV	5	AA	Yes	CRD	5	-	-	JSP	3	-	-	PAF	-	-	-	SFT	5	-	-	TOP	5	AAA	-
AMC	3	-	-	CREDIT	5	-	-	JTS	5	BBB	Yes	PANEL	3	-	-	SGF	5	-	-	TOPP	3	-	Yes
AMR	3	-	-	CSC	5	BBB	Yes	JUBILE	3	-	-	PAP	5	A	Yes	SGP	5	AA	-	TPA	4	-	Yes
ANAN	5	-	-	CSP	3	-	-	K	5	-	-	PATO	4	-	Yes	SHANG	-	-	-	TPAC	5	-	-
ANI	-	-	-	CSR	-	-	-	KAMART	-	-	-	PB	5	AA	Yes	SHR	5	A	-	TPBI	5	AA	-
AOT	5	A	-	CSS	4	-	-	KASET	-	-	Yes	PCC	5	-	-	SIAM	-	-	-	TPCH	4	-	-
AP	5	AA	Yes	CTW	5	-	-	KBAN	5	AAA	Yes	PCT	-	-	-	SIAM	-	-	-	TPCS	4	BBB	Yes
APCO	4	-	-	CV	5	-	Yes	KBS	3	-	-	PCSGH	5	BBB	Yes	SIAT	-	-	-	TPIL	5	AA	-
APCS	4	-	Yes	CWT	-	-	-	KC	-	-	-	PDG	4	-	Yes	SINGER	3	-	-	TPPP	5	AA	-
APO	-	-	-	D	-	-	-	KCAR	3	-	Yes	PDJ	5	-	Yes	SINO	4	-	-	TPL	-	-	-
APP	-	-	-	DCC	5	-	Yes	KCC	5	-	Yes	PEACE	-	-	-	SIRI	5	AA	Yes	TPLAS	4	-	Yes
APURE	4	-	-	DOON	-	-	-	KCE	5	-	Yes	PEER	5	A	-	SIS	5	-	Yes	TPOLY	4	-	-
AQUA	-	-	-	DDO	3	-	-	KCG	5	-	-	PERM	5	-	-	SIS	3	-	-	TPP	-	-	-
ARIN	3	-	-	DELTA	5	-	Yes	KCM	-	-	-	PF	-	-	-	SITHAI	5	A	Yes	TPS	5	-	-
ARIP	4	-	-	DEMCO	5	A	Yes	KDH	-	-	-	PG	5	-	Yes	SJWD	5	AA	-	TOM	5	BBB	-
ARROW	4	BBB	-	DEXON	3	-	-	KEX	5	BBB	-	PHG	3	-	-	SK	-	-	-	TOR	5	-	-
AS	-	-	Yes	DHOUSE	-	-	-	KGEN	-	-	Yes	PHOL	5	A	Yes	SKE	5	-	-	TR	-	-	-
ASAP	-	-	-	DIMIT	-	-	Yes	KGI	4	-	Yes	PICO	-	-	-	SKN	3	-	-	TRC	-	-	-
ASEFA	3	-	-	DITTO	5	-	-	KIAT	-	-	-	PIMO	-	-	Yes	SKR	-	-	-	TRTM	5	-	-
ASIA	3	-	-	DMT	5	A	Yes	KISS	3	-	-	PIN	3	-	-	SKY	3	-	-	TRP	5	-	-
ASIAN	4	-	Yes	DOD	3	-	-	KJL	4	-	-	PJW	4	A	-	SLP	-	-	-	TRT	4	-	Yes
ASIMAR	5	-	-	DOHOME	5	-	Yes	KK	3	-	-	PK	-	-	Yes	SM	5	-	Yes	TRU	3	-	Yes
ASK	5	-	Yes	DPAINT	3	-	-	KKC	-	-	-	PL	-	-	Yes	SMART	-	-	-	TRUBB	5	-	-
ASN	3	-	-	DRT	5	AA	Yes	KKP	5	BBB	Yes	PLANS	5	AA	Yes	SMID	3	-	-	TRUE	5	-	Yes
ASP	5	-	Yes	DTCENT	4	-	-	KLNIQ	-	-	-	PLANET	-	-	-	SMT	-	-	Yes	TRV	5	-	-
ASW	5	A	Yes	DTCI	-	-	-	KOOL	-	-	-	PLAT	5	-	Yes	SMP	5	AA	Yes	TSC	5	A	Yes
ATP30	4	-	-	DUSIT	5	-	Yes	KSL	5	BBB	Yes	PLE	-	-	-	SMT	4	-	-	TSE	-	-	-
AU	-	-	-	DV8	3	-	-	KTB	5	AAA	Yes	PLT	-	-	-	SNC	5	A	Yes	TSI	-	-	Yes
AUCT	4	-	-	EA	-	-	Yes	KTC	5	AAA	Yes	PLUS	5	-	-	SNNP	5	-	-	TSR	-	-	-
AURA	5	-	-	EASON	3	-	-	KTIS	4	-	-	PM	5	A	Yes	SNP	5	A	Yes	TSTE	5	-	Yes
AWO	5	A	Yes	EASTW	5	AA	Yes	KTMS	5	-	-	SO	-	-	-	SNY	5	-	-	TSITH	5	-	-
AYUD	4	-	Yes	EAF	5	-	Yes	KUMWEL	5	A	-	PMTA	-	-	-	SOLAR	-	-	-	TTA	5	AA	-
B	5	-	Yes	ECL	5	-	-	KUN	4	-	-	POLAR	-	-	-	SONIC	5	-	-	TTB	5	AA	Yes
B52	-	-	-	EE	3	-	-	KWC	3	-	-	POLY	4	-	-	SORKON	3	-	Yes	TTCL	5	A	Yes
BA	4	BBB	-	EFORL	3	-	-	KWI	-	-	-	PORT	5	-	-	SPA	-	-	-	TTI	-	-	-
BAFS	5	AA	Yes	EGCO	5	AA	Yes	KWM	-	-	-	PPM	-	-	-	SPACK	-	-	Yes	TTT	-	-	-
BAM	5	-	-	EKH	3	-	-	KYE	3	-	-	PPY	5	A	Yes	SPALI	5	AA	Yes	TTW	5	AA	-
BANPU	5	AAA	Yes	EMC	-	-	-	L8E	4	-	Yes	PPP	-	-	Yes	SPC	5	-	Yes	TU	5	-	Yes
BAY	5	AAA	Yes	EP	-	-	Yes	LALIN	5	-	-	PPS	5	AA	Yes	SPCG	4	-	-	TURTL	4	-	Yes
BBGI	5	AA	Yes	EPG	5	AA	Yes	LANNA	5	-	Yes	PGS	4	-	-	SPG	3	-	-	TVDH	5	BBB	Yes
BBIK	4	-	-	ESTAR	5	A	Yes	LDC	3	-	-	PR9	5	AAA	Yes	SPI	5	A	Yes	TVH	4	-	-
BBL	5	AA	Yes	ETC	5	AA	Yes	LEE	-	-	-	PRAKIT	-	-	-	SPRC	5	-	Yes	TVO	5	AA	Yes
BIC	4	-	-	ETE	5	AA	Yes	LEO	3	-	-	PRAPAT	3	-	-	SPREME	-	-	-	TVT	5	-	-
BCH	5	AA	Yes	ETE	5	-	Yes	LH	5	A	Yes	PREB	4	-	Yes	SPVI	4	-	-	TWP			